

Vermögensrechnung 2022

Vermögensrechnung 2022 des Freistaates Sachsen

ERLÄUTERUNGEN ZUR VERMÖGENSRECHNUNG	5
1 ERGEBNIS	8
1.1 GESAMTÜBERSICHT	8
1.2 ANFANGSBESTAND ZUM 1. JANUAR 2022	10
1.3 ENDBESTAND ZUM 31. DEZEMBER 2022	11
1.4 ENTWICKLUNG DES SCHULDENÜBERHANGS	12
2 VERMÖGEN	13
2.1 SACHVERMÖGEN	14
2.2 FINANZVERMÖGEN	24
2.3 FORDERUNGEN	40
2.4 KASSENBESTAND, BUNDESBANKGUTHABEN, GUTHABEN BEI KREDITINSTITUTEN	44
3 SCHULDEN	45
3.1 KAPITALMARKTSCHULDEN	46
3.2 KASSENVERSTÄRKUNGSMITTEL	49
3.3 ZAHLUNGSVERPFLICHTUNGEN DER ALTERSVERSORGUNG	50
3.4 VERBINDLICHKEITEN	54
3.5 RÜCKSTELLUNGEN	58
4 ERGÄNZENDE ANGABEN ZUR VERMÖGENSRECHNUNG – EVENTUALVERBINDLICHKEITEN	59
ANLAGEN ZUR VERMÖGENSRECHNUNG	61

Erläuterungen zur Vermögensrechnung

Mit der Vermögensrechnung legt der Staatsminister der Finanzen gem. Art. 99 Sächsische Verfassung in Verbindung mit § 80 Abs. 2 und § 86 der Sächsischen Haushaltsordnung (SäHO) dem Landtag zur Entlastung der Sächsischen Staatsregierung über Vermögen und Schulden des Freistaates Sachsen Rechnung.

Zweck der Vermögensrechnung ist es, neben dem Element des kameralen Rechnungswesens einen wertmäßigen Nachweis über Vermögen und Schulden des Freistaates Sachsen in einer *Bestandsrechnung* abzubilden. Systembedingt bildet die Kameralistik Bestände von Vermögen und Schulden, den Ressourcenverbrauch sowie zukünftige Belastungen unvollständig ab. Das Hauptaugenmerk der auf der Kameralistik beruhenden Haushaltsrechnung liegt auf dem Nachweis von haushaltswirksamen Einnahmen und Ausgaben als *Stromrechnung*.

Der Mindestinhalt der Vermögensrechnung ist durch Art. 99 der Sächsischen Verfassung und durch § 86 SäHO vorgegeben, wonach Vermögen und Schulden des Freistaates Sachsen mit Anfangsbeständen und Endbeständen nachzuweisen sind. Genauere Ausführungen, wie die Bestände des Vermögens und der Schulden zu erfassen und zu bewerten sind, enthalten weder die Verfassung noch die Sächsische Haushaltsordnung. Die Bewertung von Vermögen und Schulden orientiert sich an den Regelungen der sog. Standards staatlicher Doppik (SsD) im Sinne des § 7a Haushaltsgrundsatzgesetz (HGrG). Gemäß deren Eckpunkten zur Anwendung sollen die SsD für den Vermögensnachweis von Gebietskörperschaften mit erweiterter Kameralistik angewendet werden. In ihrer Ausgestaltung folgen die SsD den Vorschriften des Ersten und des Zweiten Abschnitts des Dritten Buches Handelsgesetzbuch (HGB) und den Grundsätzen der ordnungsmäßigen Buchführung und Bilanzierung.

Die Vermögensrechnung ist jedoch keine Bilanz. Vielmehr werden in der Vermögensrechnung Vermögen und Schulden art-, mengen- und wertmäßig aufgelistet (Listenform) sowie mit Erläuterungen und Übersichten hinterlegt. Dies erfolgt auch vor dem Hintergrund, dass der Haushalt des Freistaates Sachsen kameral geführt wird.

Bei der Erstellung der Vermögensrechnung ist der in Art. 94 Abs. 2 Sächsische Verfassung normierte Grundsatz der Wirtschaftlichkeit zu beachten. Es existiert somit ein Spannungsfeld zwischen möglichst hoher Vollständigkeit und Genauigkeit der Vermögensrechnung auf der einen Seite und dem unter wirtschaftlichen Gesichtspunkten vertretbaren Aufwand für die Datenermittlung auf der anderen Seite. Die Vermögensrechnung darf demnach kein Selbstzweck sein. Der Aufwand für ihre Erstellung muss in einer angemessenen Kosten-Nutzen-Relation zu den Erkenntnissen stehen. Die

Vermögensrechnung enthält somit die wesentlichen Vermögens- und Schuldenpositionen des Freistaates Sachsen. Der Mindestumfang sowie die Gliederung der Vermögensrechnung wurden in Abstimmung mit dem Sächsischen Rechnungshof erarbeitet. Das Staatsministerium der Finanzen erweitert die Vermögensrechnung über diesen Mindestumfang hinaus fortwährend, um ein möglichst realistisches und aussagekräftiges Bild zur Vermögenslage des Freistaates Sachsen zu vermitteln.

Als Anfangsbestände zum 01.01.2022 wurden die Endbestände der Vermögensrechnung 2021 übernommen. Die Veränderungen und Korrekturen zur Vermögensrechnung 2021 auf Grund nachgereicherter Abschlüsse und Wertberichtigungen durch meldepflichtige Stellen spiegeln sich als sog. Korrektur in laufender Rechnung grundsätzlich erst in den Endbeständen zum 31.12.2022 wider.

In Abstimmung mit dem Sächsischen Rechnungshof wurde zum 01.01.2022 auf der Schuldenseite die Darstellung der Kapitalmarktschulden für Notlagenkredite angepasst (Tz. 3.1). Die Schulden für die Bewältigung der Lasten durch die COVID-19-Pandemie sind nun als Davon-Position unter dem Gesamtbestand ausgewiesen.

Beim Saldenübertrag vom 31.12.2021 der vorangegangenen Rechnungslegung auf den 01.01.2022 wurden fehlerhafte Darstellungen der Vermögensrechnung 2021 korrigiert. So wurde in der Vermögensrechnung 2021 beim Stiftungsvermögen (Tz. 2.2.2) die *Stiftung Sächsische Behindertenselbsthilfe – Otto Perl* zwar mit ihrem Reinvermögen aufgeführt, dieses ist rechnerisch jedoch nicht in die Gesamtsumme des Stiftungsvermögens des Freistaates Sachsen eingeflossen. Bei den Kassenverstärkungsmitteln (Tz. 3.2) wurden die Kassenmittel der Sondervermögen *Klimafonds Sachsen* und *Strukturentwicklungsfonds sächsische Braunkohleregionen* nicht in der Gesamtsumme berücksichtigt. Die Korrekturen sind an den betreffenden Stellen jeweils mit Fußnoten erläutert.

Der Vermögensrechnung 2022 ist eine Anlage beigefügt, in der die Gliederung der Vermögens- und Schuldenpositionen an die Vorgaben der Standards staatlicher Doppik angepasst wurde. Diese Gliederung entspricht weitgehend dem Bilanzgliederungsschema des HGB.

Dresden, 21. November 2023

1 Ergebnis

1.1 Gesamtübersicht

Vermögen	01.01.2022 in EUR	31.12.2022 in EUR
A. Sachvermögen	11.953.929.412,26	12.272.075.518,03
I. Grundvermögen für eigene Zwecke	8.065.504.180,34	8.450.624.652,14
II. Straßeninfrastrukturvermögen	3.459.869.414,27	3.357.706.493,25
III. Kunst- und Sammlungsgegenstände	51.226.549,76	54.955.462,44
IV. Bewegliches Anlagevermögen	377.329.267,89	408.788.910,20
B. Finanzvermögen	20.657.041.025,62	22.815.934.945,65
I. Beteiligungen	7.528.892.972,60	7.997.501.600,93
II. Stiftungsvermögen	98.697.167,26	102.979.497,30
III. Sondervermögen	455.954.137,90	-472.653.194,49
IV. Ansparungen für Pensionsverpflichtungen	9.466.714.084,11	10.238.926.977,82
V. Rücklagen	2.833.238.193,15	4.724.601.706,39
VI. Ausleihungen	273.544.470,60	224.578.357,70
C. Forderungen	7.467.383.432,19	8.374.453.327,75
I. Offene Sollstellungen der Kassen	773.838.845,30	752.616.690,47
II. Steuerforderungen	2.233.113.092,70	2.525.616.845,84
III. Forderungen aus Zuweisungen, Erstattungen, Transfers	260.306.799,40	250.436.514,61
V. Forderungen gegenüber Beteiligungen	4.188.174.609,58	4.831.363.741,97
VI. Sonstige Forderungen	11.950.085,21	14.419.534,86
D. Kassenbestand, Bundesbankguthaben, Guthaben bei Kreditinstituten	63.550.746,86	377.814.814,36
Gesamt	40.141.904.616,93	43.840.278.605,79

Schulden	01.01.2022 in EUR	31.12.2022 in EUR
A. Kapitalmarktschulden	5.959.645.940,60	5.548.645.940,60
davon Notlagenkredite gem. Art. 95 Abs. 5 Verf. d. Freistaates Sachsen	2.000.000.000,00	2.000.000.000,00
I. Landesschatzanweisungen	4.750.000.000,00	4.750.000.000,00
II. Schuldscheindarlehen	1.209.645.940,60	798.645.940,60
B. Kassenverstärkungsmittel	5.876.079.737,89	6.619.916.216,60
I. Kassenverstärkungskredite	680.000.000,00	0,00
II. Kassenmittel von Rücklagen, Sondervermögen	4.746.246.862,37	6.135.103.628,08
III. Kassenmittel von Sonstigen	449.832.875,52	484.812.588,52
C. Zahlungsverpflichtungen der Altersversorgung	33.985.328.052,70	35.227.429.806,66
I. Pensionsverpflichtungen	22.157.887.747,00	23.509.740.797,00
II. Zahlungsverpflichtungen aus dem Anspruchs- und Anwartschaftsüberführungsgesetz	11.827.440.305,70	11.717.689.009,66
D. Verbindlichkeiten	6.364.577.544,57	6.569.612.615,38
I. Steuerverbindlichkeiten	1.415.982.350,32	1.643.354.950,67
II. Verbindlichkeiten aus Fördermittelbescheiden	3.279.829.304,45	3.236.789.026,81
III. Verbindlichkeiten gegenüber Beteiligungen	1.297.972.778,64	1.259.400.631,22
IV. Verbindlichkeiten aus durchlaufenden Geldern	370.793.111,16	430.068.006,68
E. Rückstellungen	428.377.087,17	417.491.914,00
I. Sonstige Rückstellungen	428.377.087,17	417.491.914,00
Gesamt	52.614.008.362,93	54.383.096.493,24
Eventualverbindlichkeiten		
Bürgschaften, Garantien und sonstige Gewährleistungen	749.379.500,00	512.812.200,00

1.2 Anfangsbestand zum 1. Januar 2022

Vermögen

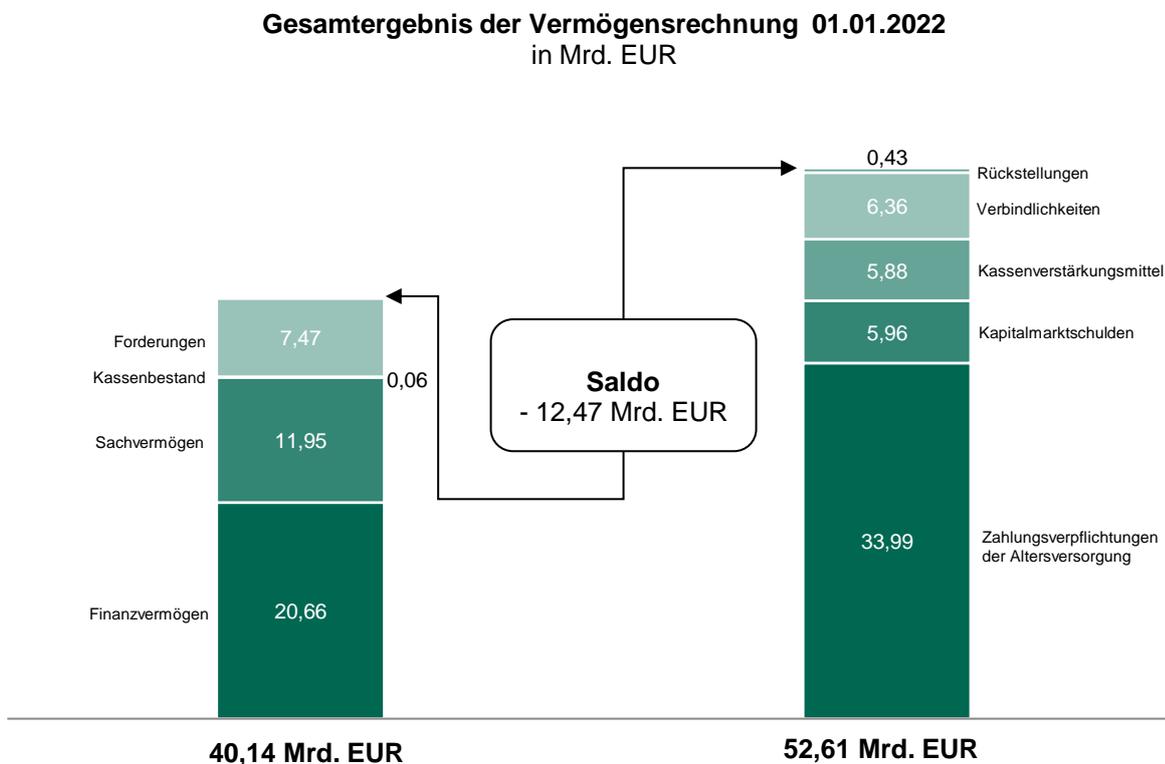
Der Anfangsbestand des Vermögens zum 01.01.2022 beträgt 40,14 Mrd. EUR. Das Sachvermögen (30 %) und das Finanzvermögen (51 %) stellen die wesentlichen Bestandteile des Vermögens dar.

Schulden

Die nachgewiesenen Schulden belaufen sich zum 01.01.2022 auf 52,61 Mrd. EUR. Mit einem Anteil von 65 % entfällt dabei mehr als die Hälfte der gesamten Schulden auf Zahlungsverpflichtungen der Altersversorgung, also auf Verbindlichkeiten für künftige Renten- und Versorgungszahlungen (implizite Verschuldung). Der Anteil der Kapitalmarktschulden (explizite Verschuldung) beträgt 11 % der gesamten Schulden.

Saldo zwischen Vermögen und Schulden

Damit übersteigen die in der Vermögensrechnung aufgelisteten staatlichen Verpflichtungen das nachgewiesene Vermögen zum 01.01.2022 um 12,47 Mrd. EUR (Schuldenüberhang). Dies entspricht einem Schuldendeckungsgrad von 76 %.



1.3 Endbestand zum 31. Dezember 2022

Vermögen

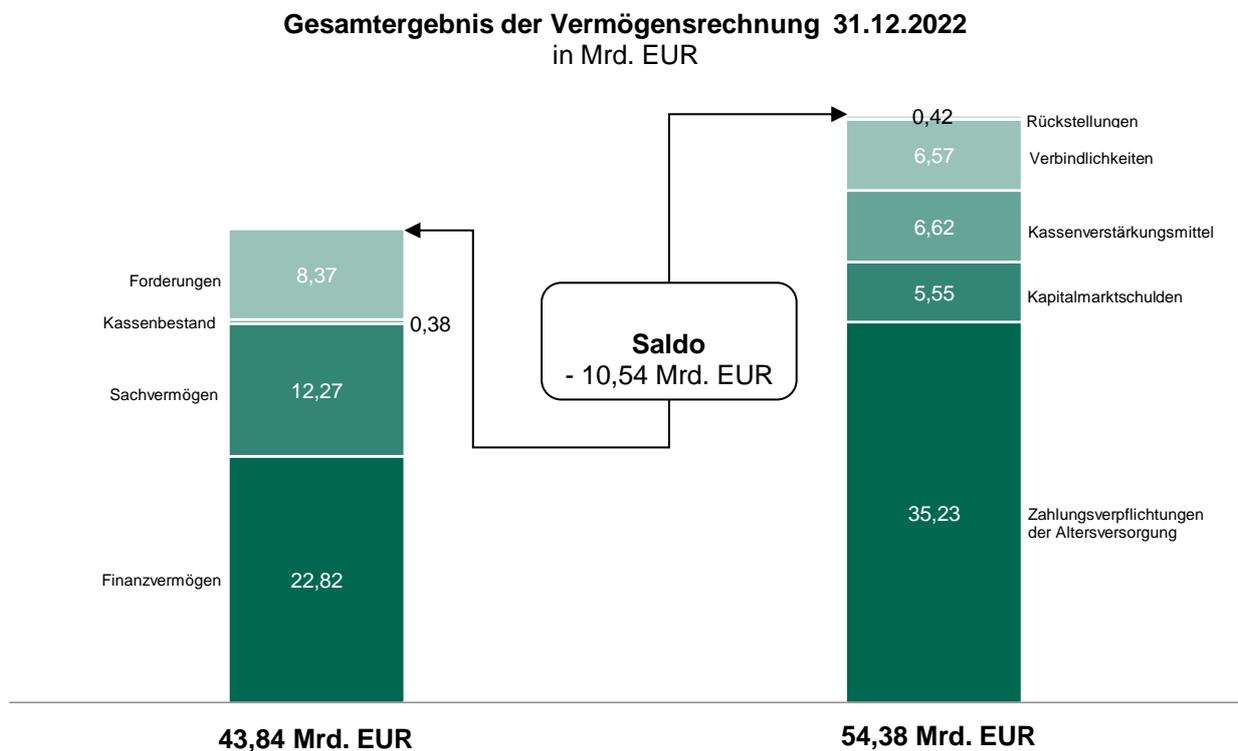
Das ausgewiesene Vermögen hat sich im Vergleich zum 01.01.2022 um 3,70 Mrd. EUR erhöht und beläuft sich nunmehr auf 43,84 Mrd. EUR. Die größten Anteile entfallen auch zum 31.12.2022 auf das Sachvermögen (28 %) und das Finanzvermögen (52 %).

Schulden

Die nachgewiesenen Schulden belaufen sich zum 31.12.2022 auf nunmehr 54,38 Mrd. EUR, wobei der Anteil der Zahlungsverpflichtungen der Altersversorgung mit 65 % herausragt. Der Anteil der Kapitalmarktmarktschulden an den gesamten Schulden beläuft sich auf 10 %.

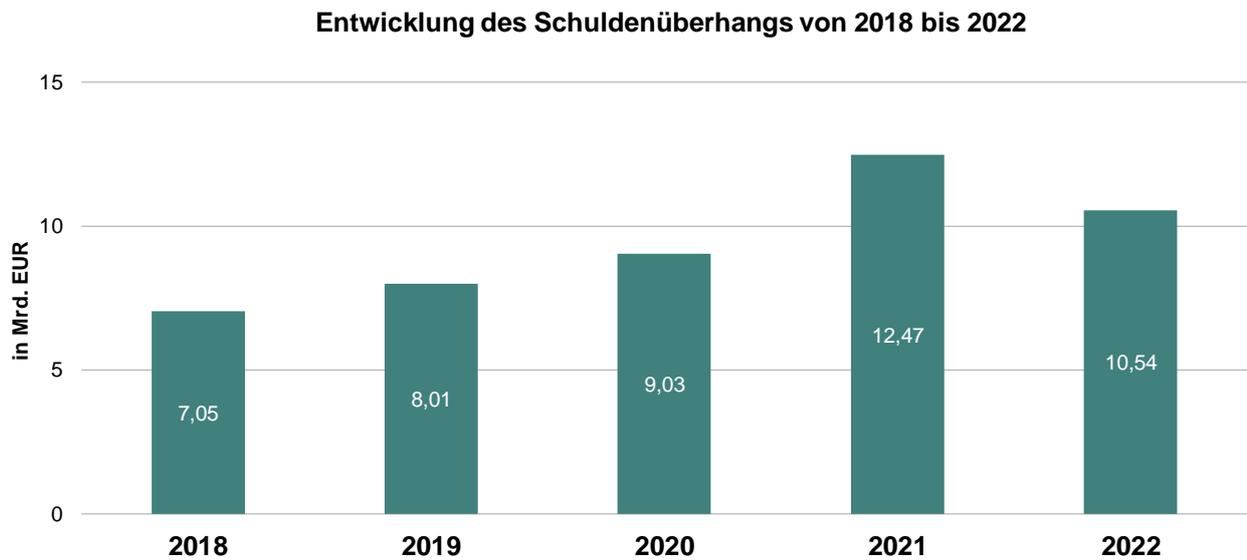
Saldo zwischen Vermögen und Schulden

Zum 31.12.2022 beträgt der Schuldenüberhang 10,54 Mrd. EUR. Die Schulden sind zu 81 % durch Vermögensbestände gedeckt.



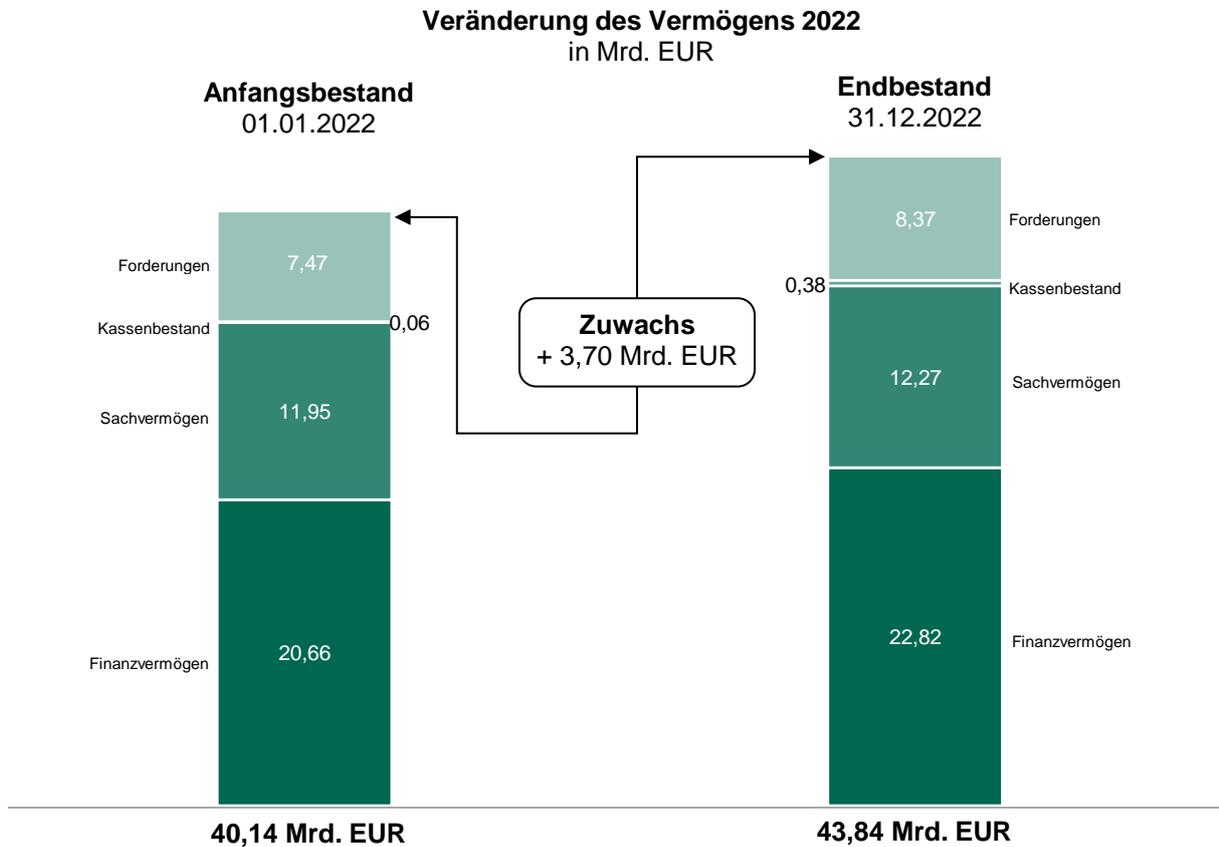
1.4 Entwicklung des Schuldenüberhangs

Zu beiden Stichtagen ist ein Schuldenüberhang, d. h. eine Differenz zwischen Vermögen und Schulden festzustellen. Der Saldo hat vom 01.01.2022 zum 31.12.2022 um 1,93 Mrd. EUR abgenommen.

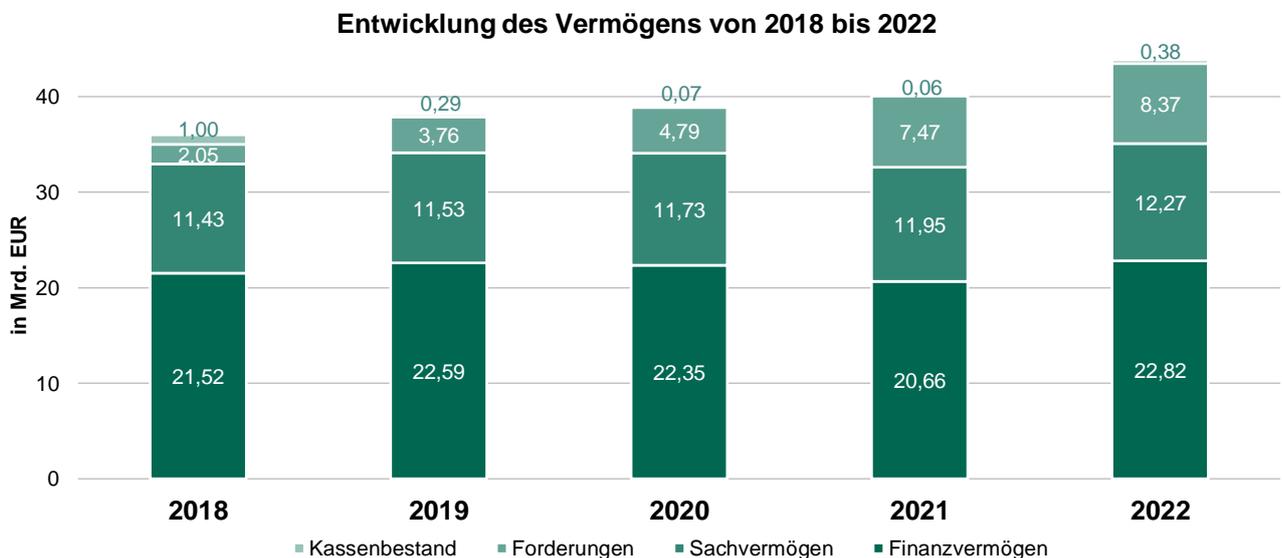


2 Vermögen

Auf der Vermögensseite ist im Jahr 2022 insgesamt ein Zuwachs von 3,70 Mrd. EUR zu verzeichnen.



Die langfristige Entwicklung ist von einem kontinuierlichen Vermögenszuwachs geprägt. Der 5-Jahres-Vergleich skizziert den entsprechenden Trend:



2.1 Sachvermögen

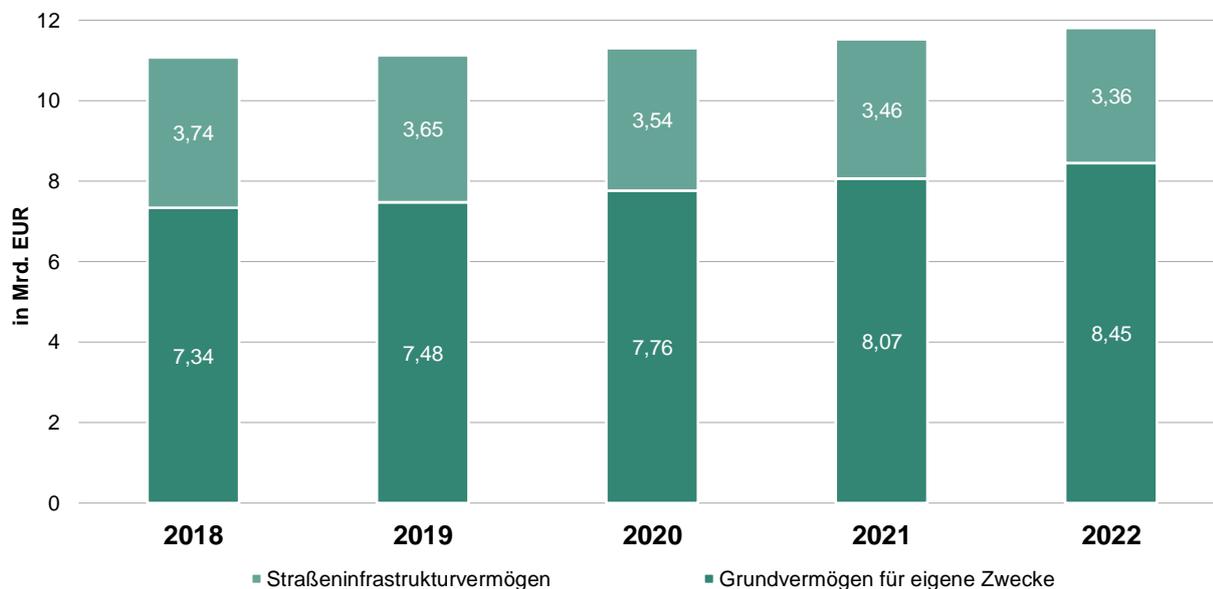
Sachvermögen	01.01.2022 in EUR	31.12.2022 in EUR
Grundvermögen für eigene Zwecke	8.065.504.180,34	8.450.624.652,14
Straßeninfrastrukturvermögen	3.459.869.414,27	3.357.706.493,25
Kunst- und Sammlungsgegenstände	51.226.549,76	54.955.462,44
Bewegliches Anlagevermögen	377.329.267,89	408.788.910,19
Gesamt	11.953.929.412,26	12.272.075.518,02

nachrichtlich:

Grundvermögen in den Nebenhaushalten	5.074.916.102,39	5.090.643.439,74
--------------------------------------	-------------------------	-------------------------

Das Grundvermögen des Freistaates Sachsen ist zum Teil den Nebenhaushalten¹ zugeordnet. Es wird damit nicht nur unter der Position Sachvermögen abgebildet, sondern findet auch über den Ausweis der Beteiligungen Eingang in die Vermögensrechnung. Das Grundvermögen für eigene Zwecke (also ohne Grundvermögen der Nebenhaushalte) und das Straßeninfrastrukturvermögen des Freistaates Sachsen stellen derzeit die wesentlichen Positionen des Sachvermögens dar. Der 5-Jahres-Vergleich zeigt im Trend ein leicht steigendes Niveau dieser Vermögenspositionen:

Entwicklung des Grundvermögens von 2018 bis 2022



¹ Nebenhaushalte sind Einrichtungen und Vermögen des Freistaates Sachsen, bei denen das Land Eigentümer ist oder eine eigentümerähnliche Stellung einnimmt. Dazu zählen juristische Personen des öffentlichen Rechts, Unternehmen, Sondervermögen sowie Staatsbetriebe und Einrichtungen, die wie Staatsbetriebe behandelt werden.

2.1.1 Grundvermögen für eigene Zwecke

Grundvermögen für eigene Zwecke	01.01.2022 in EUR	31.12.2022 in EUR
Grund und Boden	1.211.098.302,54	1.323.621.099,35
Bauwerke	5.311.419.100,20	5.538.749.948,89
Anlagen im Bau	1.542.986.777,60	1.588.253.603,90
Gesamt	8.065.504.180,34	8.450.624.652,14

Der Geschäftsbereich Zentrales Flächenmanagement des Staatsbetriebes Sächsisches Immobilien- und Baumanagement bewertet für die Vermögensrechnung 2022 das Grundvermögen für eigene Zwecke. Dabei handelt es sich um das Grundvermögen, welches sich zur Wahrnehmung der Verwaltungsaufgaben im Eigentum des Freistaates Sachsen befindet und nicht in den Nebenhaushalten bilanziert ist. Bewegliche Betriebsvorrichtungen sind nicht Gegenstand der Bewertung.

Das Grundvermögen für eigene Zwecke setzt sich zusammen aus:

- Grund und Boden (Flurstücke),
- Bauwerken (Gebäude/Baukörper, Sonstige Bauwerke für technische Zwecke, Außenanlagen),
- Anlagen im Bau.

Grundvermögen für eigene Zwecke – Gesamtübersicht

Grundvermögen für eigene Zwecke		Anfangsbestand 01.01.2022	Zugang Eigentum	sonst. Zugang	Zugang Wertbericht. wertbeeinfl. Faktoren	Zugang Bau	Zugang AiB Vorjahre	Zugang Wertänd. gesamt	Zugang sonst. Wertberichtigung	Zugänge gesamt	Abgang Eigentum	sonst. Abgang	Abgang Wertbericht. wertbeeinfl. Faktoren	Abgang sonst. Wertberichtigung	Abgang gesamt	Zwischenwert	AfA	außerg. AfA	Endwert 31.12.2022	
I.	Flurstücke	Anzahl	12.611	276	316	30		30	3	618	378	218	56	0	650	12.602			12.602	
		Fläche (m²)	158.111.034	558.846	4.677.375	18.403		18.403		5.254.624	1.086.292	3.299.236	0	0	4.385.528	158.980.130			158.980.130	
		Wert (EUR)	1.205.083.688	18.786.790	129.425.149	99.545		99.545	163.884	148.475.367	10.780.811	24.582.694	589.065	0	0	35.952.570	1.317.606.484			1.317.606.484
		Anzahl außerhalb Sachsen	6	0	0	0		0	0	0	0	0	0	0	0	0	6			6
		Fläche außerhalb Sachsen (m²)	56.933	0	0	0		0	0	0	0	0	0	0	0	0	56.933			56.933
		Wert außerhalb Sachsen (EUR)	6.014.615	0	0	0		0	0	0	0	0	0	0	0	0	6.014.615			6.014.615
		Anzahl gesamt	12.617	276	316	30		30	3	618	378	218	56	0	0	650	12.608			12.608
		Fläche gesamt (m²)	158.167.967	558.846	4.677.375	18.403		18.403	0	5.254.624	1.086.292	3.299.236	0	0	0	4.385.528	159.037.063			159.037.063
		Wert gesamt (EUR)	1.211.098.303	18.786.790	129.425.149	99.545		99.545	163.884	148.475.367	10.780.811	24.582.694	589.065	0	0	35.952.570	1.323.621.099			1.323.621.099
II.	Bauwerke	Anzahl	3.970	26	76	148	134	407	689	0	682	84	34	24	0	142	3.976	3.808	0	3.976
		Wert (EUR)	5.299.759.578	4.204.817	15.922.647	35.671.825	27.014.781	304.308.928	366.995.533	0	387.122.997	9.492.455	2.659.381	34.413.348	0	46.565.184	5.640.317.391	112.953.794	0	5.527.363.597
		Anzahl außerhalb Sachsen	12	0	0	0	0	0	0	0	0	0	0	0	0	0	12	12	0	12
		Wert außerhalb Sachsen (EUR)	11.659.523	0	0	0	0	0	0	0	0	0	0	0	0	0	11.659.523	273.171	0	11.386.351
		Anzahl gesamt	3.982	26	76	148	134	407	689	0	682	84	34	24	0	142	3.988	3.820	0	3.988
		Wert gesamt (EUR)	5.311.419.100	4.204.817	15.922.647	35.671.825	27.014.781	304.308.928	366.995.533	0	387.122.997	9.492.455	2.659.381	34.413.348	0	46.565.184	5.651.976.914	113.226.965	0	5.538.749.949
II.1	Gebäude	Anzahl	2.613	23	59	21	103	322	446	0	443	68	20	12	0	100	2.627	2.459	0	2.627
		Anzahl außerhalb Sachsen	7	0	0	0	0	0	0	0	0	0	0	0	0	0	7	7	0	7
		Anzahl gesamt	2.620	23	59	21	103	322	446	0	443	68	20	12	0	100	2.634	2.466	0	2.634
II.1.1	Baukörper	Anzahl	3.313	25	63	45	117	398	560	0	555	78	48	20	0	146	3.323	3.097	0	3.323
		Fläche (m²)	5.925.330	8.907	27.678	26.868	11.444	0	38.313	0	74.898	30.710	64.327	25.873	0	120.910	5.879.318			5.879.318
		Wert (EUR)	4.999.953.453	3.990.337	13.909.887	31.870.228	23.321.682	264.927.313	320.119.223	0	338.019.446	8.446.768	1.889.211	32.319.902	0	42.655.880	5.295.317.020	101.885.760	0	5.193.431.260
		Anzahl außerhalb Sachsen	8	0	0	0	0	0	0	0	0	0	0	0	0	0	8	8	0	8
		Fläche außerhalb Sachsen (m²)	10.529	0	0	0	0	0	0	0	0	0	0	0	0	0	10.529			10.529
		Wert außerhalb Sachsen (EUR)	11.553.560	0	0	0	0	0	0	0	0	0	0	0	0	0	11.553.560	267.454	0	11.286.106
		Anzahl gesamt	3.321	25	63	45	117	398	560	0	555	78	48	20	0	146	3.331	3.115	0	3.331
		Fläche gesamt (m²)	5.935.859	8.907	27.678	26.868	11.444	0	38.313	0	74.898	30.710	64.327	25.873	0	120.910	5.889.847			5.889.847
II.2	Außenanlagen	Wert gesamt (EUR)	5.011.507.013	3.990.337	13.909.887	31.870.228	23.321.682	264.927.313	320.119.223	0	338.019.446	8.446.768	1.889.211	32.319.902	0	42.655.880	5.306.870.580	102.153.214	0	5.204.717.366
		Anzahl	881	3	11	126	29	74	229	0	221	9	9	12	0	30	877	877	0	877
		Wert (EUR)	217.639.418	214.480	477.940	3.789.321	3.408.638	36.222.308	43.420.268	0	44.112.688	140.026	273.119	2.093.446	0	2.506.591	259.245.516	7.915.022	0	251.330.493
		Anzahl außerhalb Sachsen	4	0	0	0	0	0	0	0	0	0	0	0	0	0	4	4	0	4
		Wert außerhalb Sachsen (EUR)	97.292	0	0	0	0	0	0	0	0	0	0	0	0	0	97.292	5.269	0	92.023
		Anzahl gesamt	885	3	11	126	29	74	229	0	221	9	9	12	0	30	881	881	0	881
II.3	sonstige Bauwerke für techn. Zwecke	Wert gesamt (EUR)	217.736.710	214.480	477.940	3.789.321	3.408.638	36.222.308	43.420.268	0	44.112.688	140.026	273.119	2.093.446	0	2.506.591	259.342.807	7.920.291	0	251.422.516
		Anzahl	476	0	6	1	2	11	14	0	18	7	5	0	0	12	472	472	0	472
		Wert (EUR)	82.166.706	0	1.534.820	12.275	284.460	3.159.307	3.456.042	0	4.990.863	905.662	497.052	0	0	1.402.713	85.754.856	3.153.011	0	82.601.844
		Anzahl außerhalb Sachsen	1	0	0	0	0	0	0	0	0	0	0	0	0	0	1	1	0	1
		Wert außerhalb Sachsen (EUR)	8.671	0	0	0	0	0	0	0	0	0	0	0	0	0	8.671	449	0	8.223
		Anzahl gesamt	477	0	6	1	2	11	14	0	18	7	5	0	0	12	473	473	0	473
III.	Anlagen im Bau (AiB)	Wert gesamt (EUR)	82.175.377	0	1.534.820	12.275	284.460	3.159.307	3.456.042	0	4.990.863	905.662	497.052	0	0	1.402.713	85.763.527	3.153.460	0	82.610.067
		Gesamtwert	6.522.517.403																	6.862.371.048
		AiB gesamt	1.542.986.778																	
		Baukörper (einschl. außerhalb Sachsen)	1.268.951.852																	
		Außenanlagen sonstige Bauwerke für technische Zwecke	233.251.565																	
Gesamtwert mit AiB	8.065.504.180																		8.450.624.652	
			Anfangsbestand (in EUR)																	
			AiB gesamt	359.517.759	1.916.060	304.308.928	11.858.065	316.166.993											1.588.253.604	
			Baukörper (einschl. außerhalb Sachsen)	311.522.484	1.384.820	264.927.313	11.855.013	276.782.326											1.305.076.831	
			Außenanlagen	44.175.611	717.139	36.222.308	3.052	36.225.360											241.918.955	
			sonstige Bauwerke für technische Zwecke	3.819.664	-185.900	3.159.307	0	3.159.307											41.257.818	

2.1.2 Straßeninfrastrukturvermögen

Straßeninfrastrukturvermögen	01.01.2022 in EUR	31.12.2022 in EUR
Grund und Boden	155.885.123,57	159.613.968,18
Bauwerke	3.075.042.463,33	2.930.508.412,11
Anlagen im Bau	228.941.827,37	267.584.112,96
Gesamt	3.459.869.414,27	3.357.706.493,25

Datengrundlage ist die „Straßeninformationsdatenbank“. Hierin sind alle für die Bewertung notwendigen Informationen und Parameter erfasst.

Das Straßeninfrastrukturvermögen setzt sich zusammen aus:

- Grund und Boden
- Bauwerken: öffentlichen Straßen, Wegen, Plätzen einschließlich Straßenausstattungen, Brückenbauwerke, Verkehrszeichenbrücken, Tunnel- u. Trogbauwerke, Lärmschutzwerke, Stützbauwerke, Sonstige Bauwerke,
- Anlagen im Bau, d. h. alle investiven Baumaßnahmen (Hauptgruppe 7), die zum Stichtag der Vermögensbewertung in Planung oder Bau, jedoch noch nicht in Nutzung sind.

Straßeninfrastrukturvermögen – Gesamtübersicht

Straßeninfrastrukturvermögen		Anfangsbestand (01.01.2022)			Zugänge	Abgänge	Wertberichtigungen	Laufende Abschreibung	Außerord. Abschreibung	Endbestand (31.12.2022)		
		Anzahl	Fläche in m²	in EUR	in EUR	in EUR	in EUR	in EUR	in EUR	Anzahl	Fläche in m²	in EUR
1	Grund und Boden	36.348	69.016.281	155.885.124	10.053.666	5.505.347	-819.474	0	0	37.094	69.016.281	159.613.968
	Straßen und Ingenieurbauwerken	36.348	69.016.281	155.885.124	10.053.666	5.505.347	-819.474	0	0	37.094	69.016.281	159.613.968
	Nebenanlagen und Immobilien	0		0	0	0				0		0
2	Bauwerke	9.289	42.811.912	3.075.042.463	58.794.527	40.974.701	7.383.487	169.737.364	0	9.355	42.811.912	2.930.508.412
	Straßen (Netzknotenabschnitt)	2.763	37.080.339	2.174.709.247	21.295.888	17.019.619	7.383.486	137.953.547	0	2.777	37.080.339	2.048.415.455
	Rad-/Gehwege (Netzknotenabschnitt)	683	4.900.805	74.522.715	2.076.204	1.915.041	0	5.001.596	0	684	4.900.805	69.682.281
	Rast- / Parkplatz	11	7.997	802.292	0	0	0	56.382	0	11	7.997	745.910
	Brückenbauwerke	1.693	363.525	574.503.576	29.425.138	19.960.774	0	12.585.604	0	1.699	363.525	571.382.336
	Verkehrszeichenbrücken	17	0	276.527	0	0	0	13.616	0	17	0	262.911
	Tunnel / Trogbauwerk	11	11.954	10.568.558	3.000	0	0	216.992	0	11	11.954	10.354.565
	Lärmschutz-/ Schutzbauwerk	125	45.391	13.995.484	0	0	0	740.317	0	134	45.391	13.255.167
	Stützbauwerk	1.773	307.006	160.608.201	2.560.507	364.890	1	10.699.278	0	1.771	307.006	152.104.540
	Lichtsignalanlagen	314	0	1.936.051	298.010	1	0	250.930	0	316	0	1.983.130
	Sonstige Bauwerke	1.899	94.895	63.119.813	3.135.780	1.714.376	0	2.219.102	0	1.935	94.895	62.322.116
3	Anlagen im Bau			228.941.827	43.011.907	1.988.319	0	0	2.381.302	0	0	267.584.113
	Straßen und Ingenieurbauwerke			228.941.827	43.011.907	1.988.319	0		2.381.302			267.584.113
	Nebenanlagen und Immobilien			0	0							0
	Gesamt			3.459.869.414	111.860.099	48.468.367	6.564.013	169.737.364	2.381.302			3.357.706.493

Anzahl: Beim Grund und Boden handelt es sich bei der Anzahl um Flurstücke, bei den Straßen bzw. den Geh-/Radwegen handelt es sich um Netzknotenabschnitte und bei den übrigen Bauwerken um die Stückzahlen der jeweiligen Bauwerke.

2.1.3 Grundvermögen in den Nebenhaushalten

Das den Nebenhaushalten des Freistaates Sachsen wirtschaftlich zugeordnete Grundvermögen wird in den Einzelabschlüssen der Einrichtungen ausgewiesen und findet über die entsprechenden Eigenkapitalwerte Eingang in die Vermögensrechnung (vgl. Tz. 2.2.1). Ein gleichzeitiger Ausweis im Bereich des Sachvermögens würde zu einer Doppelerfassung führen. Um gleichwohl einen Überblick über den Gesamtbestand des Grundvermögens zu erlangen, werden die entsprechenden Vermögenswerte nachrichtlich dargestellt:

Einrichtung	01.01.2022 in EUR	31.12.2022 in EUR
Staatsbetriebe		
Sächsische Gestütsverwaltung	721.557,03	850.448,79
Staatliche Betriebsgesellschaft für Umwelt und Landwirtschaft	3.760.338,21	2.844.390,22
Sachsenforst	249.703.019,85	254.681.201,30
Landestalsperrenverwaltung	2.373.587.952,91	2.417.247.088,02
Sächsische Staatstheater	173.161.598,26	168.200.496,01
Sächsisches Immobilien- und Baumanagement	15.542.399,87	13.997.805,06
Deutsches Zentrum für barrierefreies Lesen Leipzig	2.909.919,00	2.739.911,00
Betriebe gewerblicher Art		
Staatliche Schlösser, Burgen und Gärten Sachsen BgA des Freistaates Sachsen*	278.252.749,56	275.756.024,27
Einrichtungen, die wie Staatsbetriebe geführt werden		
Medizinische Fakultät der TU Dresden	44.929.860,02	45.306.781,58
Medizinische Fakultät der Universität Leipzig	64.779.099,67	59.989.183,47
Sächsisches Krankenhaus Altscherbitz*	60.332.953,69	60.391.221,17
Sächsisches Krankenhaus Arnsdorf*	72.098.359,18	69.139.287,36
Sächsisches Krankenhaus Großschweidnitz*	72.651.075,16	70.222.564,10
Sächsisches Krankenhaus Rodewisch*	55.830.091,78	59.623.691,45
Heim "Haus am Karswald" Arnsdorf*	23.320.179,32	22.958.794,22
Medizinisches Versorgungszentrum (MVZ) Altscherbitz*	237.969,60	224.240,58

Einrichtung	01.01.2022 in EUR	31.12.2022 in EUR
Nicht rechtsfähige Stiftungen des öffentlichen Rechts		
Stiftung Fürst-Pückler-Park Bad Muskau	39.928.488,70	42.847.647,39
Anstalten		
Universitätsklinikum Carl Gustav Carus an der TU Dresden	476.500.949,81	464.877.657,12
Universitätsklinikum der Universität Leipzig	404.511.309,64	382.327.121,79
Sächsische Aufbaubank - Förderbank	137.052.000,00	136.037.000,00
Studentenwerk Chemnitz-Zwickau	49.429.940,79	50.842.109,20
Studentenwerk Freiberg	40.196.681,03	42.031.798,48
Studentenwerk Dresden*	166.957.908,92	169.651.774,58
Studentenwerk Leipzig	89.611.523,71	88.725.730,29
100%-Beteiligungen an Unternehmen des privaten Rechts		
Sächsisches Staatsweingut GmbH	10.106.267,51	10.045.116,23
Augustusburg/Scharfenstein/Lichtenwalde Schlossbetriebe gGmbH**	695.269,48	666.892,98
Festung Königstein gGmbH*	112.651,00	107.644,00
Landesbühnen Sachsen GmbH	23.246.012,30	37.399.994,30
LISt Gesellschaft für Verkehrswesen und ingenieurtechnische Dienstleistungen mbH	142.135,01	256.335,11
Sächsische Binnenhäfen Oberelbe GmbH	40.767.756,50	41.480.719,17
Sächsische Lotto-GmbH	5.993.814,17	5.749.979,08
Sächsische Spielbanken-GmbH & Co. KG	351.296,59	279.086,02
Sächsische Staatsbäder GmbH	92.833.111,44	89.017.501,43
Staatliche Porzellan-Manufaktur Meissen GmbH	4.643.013,68	4.111.647,97
Staatliche Schlösser, Burgen und Gärten Sachsen gGmbH	16.849,00	14.556,00
Gesamt	5.074.916.102,39	5.090.643.439,74

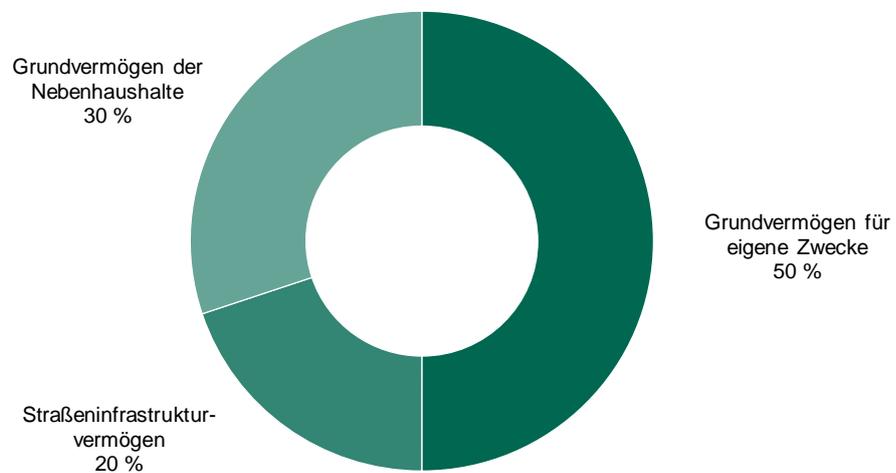
*) Angaben auf Grundlage untestierter Jahresabschlüsse.

**) Angaben auf Grundlage der Vorjahresabschlüsse.

Ausgewiesen sind die jeweiligen Bilanzwerte des Grundvermögens – Grundstücke, grundstücksgleiche Rechte und Bauten einschließlich der Bauten auf fremden Grundstücken (zum Teil ohne AiB). Dabei ist zu berücksichtigen, dass die Bewertung des Vermögens ggf. abweichend von den Bewertungsmethoden des Grundvermögens für eigene Zwecke bzw. des Straßeninfrastrukturvermögens erfolgt. Das Grundvermögen für eigene Zwecke wird zu großen Teilen auf Basis statistischer Stichproben im sog. Clusterverfahren ermittelt. Das Grundvermögen der Nebenhaushalte ergibt sich aus den bilanziellen Ansätzen doppisch buchender Einrichtungen und der dort vorherrschenden Einzelbewertung von Grundvermögen. Beide Bewertungsmethoden sind zulässige Verfahren gemäß der SsD. Fasst man die einzelnen Grundvermögenspositionen zusammen, ergibt sich folgendes Bild:

Grundvermögen des Freistaates Sachsen	01.01.2022 in EUR	31.12.2022 in EUR
Grundvermögen für eigene Zwecke	8.065.504.180,34	8.450.624.652,14
Straßeninfrastrukturvermögen	3.459.869.414,27	3.357.706.493,25
Grundvermögen der Nebenhaushalte	5.074.916.102,39	5.090.643.439,74
Gesamt	16.600.289.697,00	16.898.974.585,13

Die prozentuale Verteilung des Grundvermögens unter Einbeziehung des Grundvermögens der Nebenhaushalte stellt sich wie folgt dar (31.12.2022):



2.1.4 Kunst- und Sammlungsgegenstände

Kunst- und Sammlungsgegenstände	01.01.2022 in EUR	31.12.2022 in EUR
Kunst- und Sammlungsgegenstände der SKD	49.883.453,45	53.508.521,23
Kunst- und Sammlungsgegenstände der SLUB	1.343.096,31	1.446.941,21
Gesamt	51.226.549,76	54.955.462,44

Unter der Position Kunst- und Sammlungsgegenstände der SKD werden seit der Vermögensrechnung 2016 die mittels des Museumsmanagementsystems *Daphne* ermittelten Werte der Staatlichen Kunstsammlungen Dresden (SKD) ausgewiesen. Hieraus sind Effekte der Wertaufholung gegenüber der bis dato allein auf Grundlage der Bestandszugänge basierenden Ermittlung des Kunstvermögens zu verzeichnen. Die Erfassung der Bestände der Kunst- und Sammlungsgegenstände der SKD in der Software *Daphne* erfolgt fortlaufend, wodurch sich das Bestandsverzeichnis sukzessive vervollständigt. Die Bewertung erfolgt jeweils nach Maßgabe der SsD.

Die im Zuge der Umwandlung in einen Staatsbetrieb im Wirtschaftsjahr 2014 bewerteten Sammlungsgegenstände der Sächsischen Landesbibliothek – Staats- und Universitätsbibliothek Dresden (SLUB) werden dahingegen unverändert um die jährlichen Zugänge fortgeschrieben. Die Bewertung der Zugänge erfolgte zu Anschaffungskosten.

Unabhängig von den hier ausgewiesenen Werten sind in den Jahresabschlüssen folgender Einrichtungen wesentliche Bestände an Kunst- und Sammlungsgegenständen enthalten:

Staatliche Schlösser, Burgen und Gärten Sachsen BgA des Freistaates Sachsen

„Nicht der Abschreibung unterliegendes museales Ausstellungsgut“ 66.005.995,41 EUR

Staatliche Porzellan-Manufaktur Meissen GmbH

„Historische Sammlung“ 19.772.550,37 EUR

Diese Vermögensgegenstände finden über die entsprechenden Eigenkapitalwerte Eingang in die Vermögensrechnung. Ein gleichzeitiger Ausweis im Bereich des Sachvermögens würde zu einer Doppelerfassung führen, sodass hier nur ein nachrichtlicher Ausweis erfolgt.

2.1.5 Bewegliches Anlagevermögen

Bewegliches Anlagevermögen	01.01.2022 in EUR	31.12.2022 in EUR
Fahrzeuge	58.821.514,83	65.120.934,31
Geräte und sonstige bewegliche Sachen (ohne Hard- und Software)	224.453.472,73	244.311.993,67
Hard- und Software	94.054.280,33	99.355.982,22
Gesamt	377.329.267,89	408.788.910,20

In Abstimmung mit dem Sächsischen Rechnungshof erfolgt die Ermittlung auf Basis der aktuell verfügbaren (kameralen) Daten unter Zugrundelegung vereinfachender Annahmen.

Berücksichtigt werden die Anschaffungen der Obergruppen 811 (Erwerb von Fahrzeugen) und 812 (Erwerb von Geräten und sonstigen beweglichen Sachen) in den Einzelplänen 01 bis 15. Innerhalb der Obergruppe 812 wird differenziert zwischen dem Erwerb von Hard- und Software einerseits und übrigen Geräte und sonstigen beweglichen Sachen andererseits. Für die Abschreibungen der drei gebildeten Anlagenklassen werden pauschale Nutzungsdauern² angenommen.

Auf Basis dieser Bewertungsmethode wird das bewegliche Anlagevermögen unter Einbeziehung der Vorjahreswerte angesetzt. Dafür werden die Anschaffungswerte der Vorjahre um die seit Anschaffung angefallenen Abschreibungen gekürzt. Für die Hard- und Software heißt das, dass die Anschaffungen der Jahre 2020 bis 2022, für die Fahrzeuge die Anschaffungen der Jahre 2018 bis 2022 und für die übrigen Geräte und sonstigen beweglichen Sachen die Anschaffungen der Jahre 2014 bis 2022 mit Restbuchwerten enthalten sind.

² Nutzungsdauer für Fahrzeuge sechs Jahre, Geräte und sonstige bewegliche Sachen zehn Jahre, Hard- und Software vier Jahre. Für die Ermittlung der Abschreibung wird unterstellt, dass die Güter zum 1. Januar des Jahres angeschafft werden, d. h. es wird im Jahr der Anschaffung die volle Abschreibung verrechnet. Abgänge (Verkäufe, Verschrottung o. ä.) bleiben unberücksichtigt, d. h. die Anlagen werden bis zum Ende der unterstellten Nutzungsdauer ausgewiesen.

2.2 Finanzvermögen

Finanzvermögen	01.01.2022 in EUR	31.12.2022 in EUR
Beteiligungen	7.528.892.972,60	7.997.501.600,93
Stiftungsvermögen	98.697.167,26	102.979.497,30
Sondervermögen	455.954.137,90	-472.653.194,49
Ansparungen für Pensionsverpflichtungen	9.466.714.084,11	10.238.926.977,82
Rücklagen	2.833.238.193,15	4.724.601.706,39
Ausleihungen	273.544.470,60	224.578.357,70
Gesamt	20.657.041.025,62	22.815.934.945,65

Das Finanzvermögen hat sich im Laufe des Jahres 2022 um rd. 2,16 Mrd. EUR erhöht. Diese Veränderung resultiert hauptsächlich aus der Erhöhung der Ansparungen für Pensionsverpflichtungen um 772 Mio. EUR und Zuführungen zu den Rücklagen in Höhe von 1,89 Mrd. EUR einerseits sowie der Verringerung von Beständen der Sondervermögen um 929 Mio. EUR andererseits.

2.2.1 Beteiligungen

Beteiligungen	01.01.2022 in EUR	31.12.2022 in EUR
Nicht börsennotierte Aktien	337.727.950,56	315.039.875,74
Sonstige Anteilsrechte	7.191.165.022,04	7.682.461.725,19
Unternehmen des privaten Rechts	447.388.394,27	450.583.234,39
Unternehmen des öffentlichen Rechts	2.138.302.681,95	2.132.499.822,21
Staatsbetriebe sowie Einrichtungen, die wie Staatsbetriebe behandelt werden	3.806.399.241,63	3.878.352.599,34
Hochschulen	425.488.654,83	808.124.277,53
Betrieb gewerblicher Art	373.586.049,36	412.901.791,72
Gesamt	7.528.892.972,60	7.997.501.600,93

vom Gesamtwert der Beteiligungen entfallen auf		
Eigenkapital	3.530.834.970,35	3.681.656.400,25
Sonderposten	3.998.058.002,25	4.315.845.200,68

Der Gesamtwert des Beteiligungsvermögens hat sich im Vergleich zum Vorjahr um 469 Mio. EUR erhöht. Hiervon entfallen allein 347 Mio. EUR auf einen Sondereffekt bei den Hochschulen (vgl. nachfolgende Erläuterung).

Unter der Position Beteiligungen werden die Einrichtungen, bei denen der Freistaat Sachsen die Stellung eines Eigentümers bzw. Miteigentümers besitzt, wertmäßig dargestellt:

Beteiligungen an Unternehmen privaten Rechts

Es werden alle unmittelbaren Beteiligungen an Unternehmen bürgerlichen Rechts berücksichtigt. Hierzu zählen insbesondere Gesellschaften mit beschränkter Haftung (GmbH).

Anstalten und Körperschaften öffentlichen Rechts

Es werden diejenigen Körperschaften und Anstalten des öffentlichen Rechts in die Vermögensrechnung aufgenommen, welche Unternehmensstrukturen aufweisen (Unternehmen im Sinne von § 112 Abs. 2 SÄHO) und kaufmännisch buchen (Bilanzen aufstellen).

Staatsbetriebe und Einrichtungen, die wie Staatsbetriebe behandelt werden

Neben den Staatsbetrieben mit eigener Buchführung und Bilanzierung (Nettobetriebe) werden Einrichtungen, die wie Netto-Staatsbetriebe geführt werden, dargestellt. Einrichtungen, die mit allen Einnahmen und Ausgaben im Staatshaushalt abgebildet werden (Bruttobetriebe), werden im Rahmen der Vermögensrechnung wie Dienststellen behandelt und daher nicht als Beteiligungen erfasst.

Hochschulen

In die Vermögensrechnung 2022 wurden die Werte der kaufmännischen Jahresabschlüsse von 14 Hochschulen aufgenommen. Die Universität Leipzig hat zum 31.12.2022 erstmalig einen kaufmännischen Jahresabschluss erstellt.

Betrieb gewerblicher Art

Der BgA ist grundsätzlich der Kernverwaltung des Freistaates zuzurechnen. Da der BgA einen kaufmännischen Jahresabschluss vorlegt, wird das wirtschaftliche Eigenkapital in die Vermögensrechnung aufgenommen.

Bewertung mittels Eigenkapitalspiegelbildmethode

Für die Vermögensrechnung wird eine erweiterte Eigenkapitalspiegelbildmethode angewendet. In den Wert einer Beteiligung fließt zum einen der prozentuale Anteil des Freistaates Sachsen am Eigenkapital der Beteiligung ein. Zum anderen werden die vom Beteiligungsunternehmen als Sonderposten bilanzierten investiven Zuweisungen/Zuschüsse berücksichtigt. Sonderposten aus investiven Zuweisungen und Zuschüssen sind dem Eigenkapital ähnlich. Sie bilden diejenigen Mittel ab, die den Beteiligungen vom Freistaat Sachsen für Investitionszwecke zur Verfügung gestellt wurden. Ihnen stehen in gleicher Höhe Vermögenswerte gegenüber. Es ist daher sachgerecht, zur Ermittlung des Gesamtwertes die von den Beteiligungsunternehmen bilanzierten Sonderposten dem Eigenkapital hinzuzurechnen. Die Werte der mittelbaren Beteiligungen schlagen sich in den Eigenkapitalwerten der unmittelbaren Beteiligungen nieder. Insofern finden die mittelbaren Beteiligungen indirekt Eingang in die Vermögensrechnung.

Nicht-börsennotierte Aktien

Nicht-börsennotierte Aktien, Stand 01.01.2022	Gesamtwert			Anteil des Freistaates Sachsen		
	Eigenkapital in EUR	Sonderposten in EUR	prozentual	Eigenkapital in EUR	Sonderposten in EUR	wirtschaftliches Eigenkapital in EUR
Mitteldeutsche Flughafen AG	400.641.165,39	0,00	80,66%	323.145.900,27	0,00	323.145.900,27
EEX European Energy Exchange AG	484.453.498,01	0,00	3,01%	14.582.050,29	0,00	14.582.050,29
Summe	885.094.663,40	0,00		337.727.950,56	0,00	337.727.950,56

Nicht-börsennotierte Aktien, Stand 31.12.2022	Gesamtwert			Anteil des Freistaates Sachsen		
	Eigenkapital in EUR	Sonderposten in EUR	prozentual	Eigenkapital in EUR	Sonderposten in EUR	wirtschaftliches Eigenkapital in EUR
Mitteldeutsche Flughafen AG	366.807.528,33	0,00	81,01%	297.153.016,11	0,00	297.153.016,11
EEX European Energy Exchange AG	594.247.828,11	0,00	3,01%	17.886.859,63	0,00	17.886.859,63
Summe	961.055.356,44	0,00		315.039.875,74	0,00	315.039.875,74

Sonstige Anteilsrechte – Beteiligungen an Unternehmen des privaten Rechts

Beteiligungen an Unternehmen des privaten Rechts, Stand 01.01.2022	Gesamtwert			Anteil des Freistaates Sachsen		
	Eigenkapital in EUR	Sonderposten in EUR	prozentual	Eigenkapital in EUR	Sonderposten in EUR	wirtschaftliches Eigenkapital in EUR
Augustusburg/Scharfenstein/Lichtenwalde Schlossbetriebe gGmbH	1.874.891,07	2.836.074,35	100,00%	1.874.891,07	2.836.074,35	4.710.965,42
Festung Königstein gGmbH	7.770.283,56	0,00	100,00%	7.770.283,56	0,00	7.770.283,56
Landesbühnen Sachsen GmbH	11.670.110,38	29.719.912,29	100,00%	11.670.110,38	29.719.912,29	41.390.022,67
LlSt Gesellschaft für Verkehrswesen und ingenieurtechnische Dienstleistungen mbH	6.909.040,08	0,00	100,00%	6.909.040,08	0,00	6.909.040,08
Sächsische Binnenhäfen Oberelbe GmbH	26.975.427,16	39.387.500,28	100,00%	26.975.427,16	39.387.500,28	66.362.927,44
Sächsische Lotto-GmbH	23.155.077,94	0,00	100,00%	23.155.077,94	0,00	23.155.077,94
Sächsische Spielbankenbeteiligungs-GmbH	134.177,02	0,00	100,00%	134.177,02	0,00	134.177,02
Sächsische Spielbanken-GmbH & Co. KG	18.070.305,23	0,00	100,00%	18.070.305,23	0,00	18.070.305,23
Sächsische Staatsbäder GmbH	13.671.130,41	91.120.760,28	100,00%	13.671.130,41	88.197.709,28	101.868.839,69
Staatliche Porzellan-Manufaktur Meissen GmbH	21.400.499,03	433.042,56	100,00%	21.400.499,03	433.042,56	21.833.541,59
Meissen Porzellan-Stiftung GmbH	20.999.252,00	788.757,16	100,00%	20.999.252,00	788.757,16	21.788.009,16
Staatliche Schlösser, Burgen und Gärten Sachsen gGmbH	1.771.652,36	12.446.900,96	100,00%	1.771.652,36	12.348.726,89	14.120.379,25
Wirtschaftsförderung Sachsen GmbH	645.667,56	544.917,10	100,00%	645.667,56	544.917,10	1.190.584,66
Sächsische Dampfschiffahrts-GmbH	130.262,41	0,00	51,00%	66.433,83	0,00	66.433,83
Sächsische Energieagentur SAENA GmbH	1.449.461,97	0,00	51,00%	739.225,60	0,00	739.225,60
futureSAX GmbH	612.431,76	0,00	51,00%	312.340,20	0,00	312.340,20
Sächsische Agentur für Strukturentwicklung GmbH	5.055.256,62	0,00	51,00%	2.578.180,88	0,00	2.578.180,88
Leipziger Messe GmbH	152.927.001,26	0,00	50,00%	76.463.500,63	0,00	76.463.500,63
Mitteldeutsche Medienförderung GmbH	17.954.261,40	0,00	30,00%	5.386.278,42	0,00	5.386.278,42
DEGES Deutsche Einheit Fernstraßenplanungs- und -bau GmbH	147.880,00	0,00	5,91%	8.739,71	0,00	8.739,71
FWU Institut für Film und Bild in Wissenschaft und Unterricht gGmbH	1.291.069,41	0,00	6,25%	80.691,84	0,00	80.691,84
Flughafen Leipzig/ Halle GmbH	403.739.868,85	0,00	5,50%	22.205.692,79	0,00	22.205.692,79
Helmholtz-Zentrum für Umweltforschung GmbH - UfZ	26.000,00	87.945.234,98	5,00%	1.300,00	4.397.261,75	4.398.561,75
Flughafen Dresden GmbH	119.312.705,17	0,00	4,84%	5.770.628,01	0,00	5.770.628,01
HIS Hochschul-Informationssystem eG	10.910.670,17	167.234,92	0,46%	50.247,68	6.968,12	57.215,80
Kunst- und Ausstellungshalle der Bundesrepublik Deutschland GmbH	41.925,93	0,00	2,44%	1.022,58	0,00	1.022,58
DZHW - Deutsches Zentrum für Hochschul- und Wissenschaftsforschung GmbH	148.403,34	303.732,82	1,85%	2.745,46	5.619,06	8.364,52
Sächsischer Rinderzuchtverband eG	2.476.126,43	0,00	0,30%	7.364,00	0,00	7.364,00
Summe	871.270.838,52	265.694.067,70		268.721.905,43	178.666.488,84	447.388.394,27

Sonstige Anteilsrechte – Beteiligungen an Unternehmen des privaten Rechts

Beteiligungen an Unternehmen des privaten Rechts, Stand 31.12.2022

	Gesamtwert			Anteil des Freistaates Sachsen		wirtschaftliches Eigenkapital in EUR
	Eigenkapital in EUR	Sonderposten in EUR	prozentual	Eigenkapital in EUR	Sonderposten in EUR	
Augustusburg/Scharfenstein/Lichtenwalde Schlossbetriebe gGmbH**	1.841.887,31	2.994.811,47	100,00%	1.841.887,31	2.994.811,47	4.836.698,78
Festung Königstein gGmbH*	7.405.843,13	0,00	100,00%	7.405.843,13	0,00	7.405.843,13
Landesbühnen Sachsen GmbH	11.204.833,13	34.243.849,57	100,00%	11.204.833,13	34.243.849,57	45.448.682,70
LISt Gesellschaft für Verkehrswesen und ingenieurtechnische Dienstleistungen mbH	7.693.766,03	0,00	100,00%	7.693.766,03	0,00	7.693.766,03
Sächsische Binnenhäfen Oberelbe GmbH	27.966.099,97	37.083.863,78	100,00%	27.966.099,97	37.083.863,78	65.049.963,75
Sächsische Lotto-GmbH	23.245.674,51	0,00	100,00%	23.245.674,51	0,00	23.245.674,51
Sächsische Spielbankenbeteiligungs-GmbH	133.955,40	0,00	100,00%	133.955,40	0,00	133.955,40
Sächsische Spielbanken-GmbH & Co. KG	24.230.911,71	0,00	100,00%	24.230.911,71	0,00	24.230.911,71
Sächsische Staatsbäder GmbH	13.496.714,23	86.385.129,71	100,00%	13.496.714,23	84.029.207,71	97.525.921,94
Staatliche Porzellan-Manufaktur Meissen GmbH	21.466.006,38	358.543,05	100,00%	21.466.006,38	358.543,05	21.824.549,43
Meissen Porzellan-Stiftung GmbH	20.998.728,00	991.961,83	100,00%	20.998.728,00	991.961,83	21.990.689,83
Staatliche Schlösser, Burgen und Gärten Sachsen gGmbH	1.734.380,38	14.308.177,14	100,00%	1.734.380,38	13.576.195,36	15.310.575,74
Wirtschaftsförderung Sachsen GmbH	645.667,56	539.075,31	100,00%	645.667,56	539.075,31	1.184.742,87
Sächsische Dampfschiffahrts-GmbH***	130.262,41	0,00	51,00%	1,00	0,00	1,00
Sächsische Energieagentur SAENA GmbH	1.520.792,82	0,00	51,00%	775.604,34	0,00	775.604,34
futureSAX GmbH	689.937,13	0,00	51,00%	351.867,94	0,00	351.867,94
Sächsische Agentur für Strukturentwicklung GmbH	3.868.926,06	0,00	51,00%	1.973.152,29	0,00	1.973.152,29
Leipziger Messe GmbH	147.980.243,35	0,00	50,00%	73.990.121,68	0,00	73.990.121,68
Mitteldeutsche Medienförderung GmbH	21.672.104,18	0,00	30,00%	6.501.631,25	0,00	6.501.631,25
DEGES Deutsche Einheit Fernstraßenplanungs- und -bau GmbH	154.140,00	0,00	5,91%	9.109,67	0,00	9.109,67
FWU Institut für Film und Bild in Wissenschaft und Unterricht gGmbH	2.268.045,31	0,00	6,25%	141.752,83	0,00	141.752,83
Flughafen Leipzig/ Halle GmbH	386.379.420,94	0,00	5,50%	21.250.868,15	0,00	21.250.868,15
Helmholtz-Zentrum für Umweltforschung GmbH - UfZ	26.000,00	95.818.913,32	5,00%	1.300,00	4.790.945,67	4.792.245,67
Flughafen Dresden GmbH	100.281.404,06	0,00	4,84%	4.850.168,12	0,00	4.850.168,12
HIS Hochschul-Informationen-System eG	11.002.855,52	0,00	0,46%	50.253,64	0,00	50.253,64
Kunst- und Ausstellungshalle der Bundesrepublik Deutschland GmbH	41.925,93	0,00	2,44%	1.022,58	0,00	1.022,58
DZHW - Deutsches Zentrum für Hochschul- und Wissenschaftsforschung GmbH*	148.403,34	181.078,39	1,85%	2.745,46	3.349,95	6.095,41
Sächsischer Rinderzuchtverband eG	2.460.407,62	0,00	0,30%	7.364,00	0,00	7.364,00
Summe	840.689.336,41	272.905.403,57		271.971.430,69	178.611.803,70	450.583.234,39

*) Angaben auf Grundlage noch untestierter Jahresabschlüsse.

**) Angaben auf Grundlage des Jahresabschlusses zum 31.12.2021.

***) Das Insolvenzverfahren ist auch im Jahr 2022 noch nicht beendet. Der Beteiligungswert wird mit einem Erinnerungswert von 1 Euro fortgeführt.

Sonstige Anteilsrechte – Beteiligungen an Unternehmen des öffentlichen Rechts

Beteiligungen an Unternehmen des öffentlichen Rechts, Stand 01.01.2022	Gesamtwert			Anteil des Freistaates Sachsen		
	Eigenkapital in EUR	Sonderposten in EUR	prozentual	Eigenkapital in EUR	Sonderposten in EUR	wirtschaftliches Eigenkapital in EUR
Kreditanstalt für Wiederaufbau*	29.615.676.241,80	0,00	1,07%	113.721.296,38	0,00	113.721.296,38
Sächsische Aufbaubank - Förderbank -	571.327.532,83	0,00	100,00%	571.327.532,83	0,00	571.327.532,83
Gemeinsame Klassenlotterie der Länder	49.623.797,81	0,00	4,98%	2.472.297,31	0,00	2.472.297,31
Universitätsklinikum Carl Gustav Carus an der TU Dresden	79.407.874,35	561.629.029,94	100,00%	79.407.874,35	537.128.920,86	616.536.795,21
Universitätsklinikum der Universität Leipzig	20.722.415,63	431.688.579,41	100,00%	20.722.415,63	430.961.410,29	451.683.825,92
Studentenwerk Chemnitz-Zwickau	40.481.084,37	20.947.192,54	100,00%	40.481.084,37	14.993.864,45	55.474.948,82
Studentenwerk Dresden	100.537.146,82	75.591.711,98	100,00%	100.537.146,82	75.372.925,10	175.910.071,92
Studentenwerk Freiberg	21.237.451,97	23.861.922,30	100,00%	21.237.451,97	21.007.865,00	42.245.316,97
Studentenwerk Leipzig	66.198.140,45	44.176.946,72	100,00%	66.198.140,45	42.732.456,14	108.930.596,59
Gesamt	30.565.211.686,03	1.157.895.382,89		1.016.105.240,11	1.122.197.441,84	2.138.302.681,95

Beteiligungen an Unternehmen des öffentlichen Rechts, Stand 31.12.2022	Gesamtwert			Anteil des Freistaates Sachsen		
	Eigenkapital in EUR	Sonderposten in EUR	prozentual	Eigenkapital in EUR	Sonderposten in EUR	wirtschaftliches Eigenkapital in EUR
Kreditanstalt für Wiederaufbau*	30.641.453.864,00	0,00	1,07%	118.083.404,07	0,00	118.083.404,07
Sächsische Aufbaubank - Förderbank -	572.366.169,07	0,00	100,00%	572.366.169,07	0,00	572.366.169,07
Gemeinsame Klassenlotterie der Länder	59.385.612,03	0,00	4,98%	2.958.638,70	0,00	2.958.638,70
Universitätsklinikum Carl Gustav Carus an der TU Dresden	76.725.817,65	556.983.757,30	100,00%	76.725.817,65	529.705.677,90	606.431.495,55
Universitätsklinikum der Universität Leipzig	15.288.244,63	427.755.048,47	100,00%	15.288.244,63	427.315.759,98	442.604.004,61
Studentenwerk Chemnitz-Zwickau	41.445.153,51	23.467.160,44	100,00%	41.445.153,51	17.757.576,35	59.202.729,86
Studentenwerk Dresden**	100.996.883,59	78.919.701,46	100,00%	100.996.883,59	76.892.113,95	177.888.997,54
Studentenwerk Freiberg	20.673.642,65	24.903.768,70	100,00%	20.673.642,65	22.568.435,49	43.242.078,14
Studentenwerk Leipzig	67.700.588,22	43.394.728,03	100,00%	67.700.588,22	42.021.716,45	109.722.304,67
Gesamt	31.596.035.975,35	1.155.424.164,40		1.016.238.542,09	1.116.261.280,12	2.132.499.822,21

*) Es wird darauf hingewiesen, dass der Anteil des Freistaates Sachsen am bilanziellen Eigenkapital der KfW sich nicht mit dem prozentualen Anteil des Freistaates am gezeichneten Kapital der KfW i. H. v. 1,07% deckt. Ursächlich hierfür sind verschiedene Eigenkapitalbestandteile [diverse (Sonder-)Rücklagen], welche ausschließlich dem Bund zuzuordnen sind. Der angegebene Prozentsatz bezieht sich daher nur auf ausgewählte Bestandteile des Eigenkapitals der KfW.

**) Angaben auf Grundlage vorläufiger Daten des Jahresabschlusses zum 31.12.2022.

Sonstige Anteilsrechte – Staatsbetriebe und Einrichtungen, die wie Staatsbetriebe behandelt werden

Staatsbetriebe und Einrichtungen, die wie Staatsbetriebe behandelt werden	01.01.2022			31.12.2022		
	Eigenkapital in EUR	Sonderposten in EUR	wirtschaftliches Eigenkapital in EUR	Eigenkapital in EUR	Sonderposten in EUR	wirtschaftliches Eigenkapital in EUR
Geobasisinformation und Vermessung Sachsen	229.492,54	3.626.892,72	3.856.385,26	265.138,64	3.437.026,82	3.702.165,46
Sächsisches Immobilien- und Baumanagement	15.519.318,13	6.325.864,84	21.845.182,97	10.670.884,99	5.140.606,65	15.811.491,64
Sächsische Informatik Dienste (SID)	1.641.196,77	6.073.210,26	7.714.407,03	1.978.898,35	13.125.242,55	15.104.140,90
SID - Landesrechenzentrum Steuern	1.530.664,38	11.915.759,10	13.446.423,48	2.406.102,83	11.893.068,59	14.299.171,42
Staatsbetrieb für Mess- und Eichwesen	2.234.128,33	1.714.437,24	3.948.565,57	1.958.661,54	1.579.020,19	3.537.681,73
Landestalsperrenverwaltung	433.420.227,11	1.996.381.780,15	2.429.802.007,26	433.441.074,62	2.040.085.786,64	2.473.526.861,26
Staatliche Betriebsgesellschaft für Umwelt und Landwirtschaft	193.015,33	25.857.062,44	26.050.077,77	193.015,33	25.101.242,35	25.294.257,68
Sächsische Gestütsverwaltung	611.177,90	2.389.292,45	3.000.470,35	517.614,52	2.540.022,40	3.057.636,92
Sachsenforst	436.954.013,03	43.017.295,27	479.971.308,30	437.712.030,72	50.548.587,70	488.260.618,42
Deutsches Zentrum für barrierefreies Lesen	3.745.301,06	838.265,00	4.583.566,06	3.605.579,21	928.653,00	4.534.232,21
Landesamt für Archäologie	1.722.907,28	7.338.259,68	9.061.166,96	1.220.282,06	6.115.762,27	7.336.044,33
Sächsische Staatstheater	174.255.768,95	13.644.955,11	187.900.724,06	168.357.039,92	13.020.679,88	181.377.719,80
Staatliche Kunstsammlungen Dresden	791.975,92	16.911.114,63	17.703.090,55	2.998.983,13	20.609.354,77	23.608.337,90
Sächsische Landesbibliothek - Staats- und Universitätsbibliothek	8.143.077,59	18.473.935,32	26.617.012,91	9.209.479,75	19.012.090,52	28.221.570,27
Zwischensumme	1.080.992.264,32	2.154.508.124,21	3.235.500.388,53	1.074.534.785,61	2.213.137.144,33	3.287.671.929,94
Sächsisches Krankenhaus Altscherbitz*	58.864.544,14	43.180.618,03	102.045.162,17	62.394.681,68	41.728.835,95	104.123.517,63
Sächsisches Krankenhaus Arnsdorf*	48.713.006,71	57.058.795,99	105.771.802,70	50.934.092,29	54.353.288,86	105.287.381,15
Sächsisches Krankenhaus Großschweidnitz*	52.569.814,09	52.392.535,69	104.962.349,78	54.734.668,49	50.430.253,69	105.164.922,18
Sächsisches Krankenhaus Rodewisch*	26.459.879,13	45.928.167,23	72.388.046,36	27.529.370,50	52.224.633,02	79.754.003,52
Heim "Haus am Karswald" Arnsdorf*	13.168.528,00	16.148.291,19	29.316.819,19	13.130.487,74	17.530.784,51	30.661.272,25
Medizinisches Versorgungszentrum (MVZ) Altscherbitz*	1.230.791,77	0,00	1.230.791,77	1.358.657,44	0,00	1.358.657,44
MVZ Funkenburgstraße (Gründer: SKH Altscherbitz)*	230.771,57	0,00	230.771,57	249.229,43	0,00	249.229,43
MVZ Dresden (Gründer: SKH Arnsdorf)*	894.389,67	0,00	894.389,67	879.596,00	0,00	879.596,00
MVZ Pirna (Gründer: SKH Arnsdorf)*	267.687,99	0,00	267.687,99	226.558,96	0,00	226.558,96
Medizinische Fakultät Carl Gustav Carus der TU Dresden	16.485.399,38	20.495.058,17	36.980.457,55	12.133.016,88	29.820.892,77	41.953.909,65
Medizinische Fakultät der Universität Leipzig	90.156.324,07	26.654.250,28	116.810.574,35	89.804.002,47	31.217.618,72	121.021.621,19
Zwischensumme	309.041.136,52	261.857.716,58	570.898.853,10	313.374.361,88	277.306.307,52	590.680.669,40
Gesamt	1.390.033.400,84	2.416.365.840,79	3.806.399.241,63	1.387.909.147,49	2.490.443.451,85	3.878.352.599,34

*) Angaben auf Grundlage noch untestierter Jahresabschlüsse.

Sonstige Anteilsrechte – Hochschulen

Hochschulen	01.01.2022			31.12.2022		
	Eigenkapital in EUR	Sonderposten in EUR	wirtschaftliches Eigenkapital in EUR	Eigenkapital in EUR	Sonderposten in EUR	wirtschaftliches Eigenkapital in EUR
Universität Leipzig	0,00	0,00	0,00	104.404.349,59	242.555.846,05	346.960.195,64
Technische Universität Dresden	76.287.503,65	76.852.583,66	153.140.087,31	81.188.138,01	78.907.097,17	160.095.235,18
Technische Universität Bergakademie Freiberg	39.746.970,62	35.399.462,60	75.146.433,22	35.256.882,07	37.532.962,24	72.789.844,31
Technische Universität Chemnitz	31.873.158,07	37.396.357,57	69.269.515,64	49.078.417,45	36.241.976,84	85.320.394,29
Hochschule für Technik und Wirtschaft Dresden (HTW)	10.793.919,07	7.373.186,55	18.167.105,62	12.157.294,86	8.255.416,17	20.412.711,03
Westfälische Hochschule Zwickau	13.075.563,94	7.985.990,60	21.061.554,54	15.234.564,79	10.112.232,25	25.346.797,04
Hochschule für Technik, Wirtschaft und Kultur Leipzig	12.418.212,71	8.882.753,62	21.300.966,33	16.886.112,67	12.041.585,02	28.927.697,69
Hochschule Mittweida	15.560.131,71	12.432.857,00	27.992.988,71	15.727.138,37	9.616.619,94	25.343.758,31
Hochschule für Bildende Künste Dresden	1.340.007,86	1.048.175,29	2.388.183,15	19.011.853,97	4.539.055,90	23.550.909,87
Hochschule für Grafik und Buchkunst Leipzig	2.465.338,89	805.057,86	3.270.396,75	3.091.221,72	472.680,21	3.563.901,93
Palucca Hochschule für Tanz Dresden	3.038.494,75	440.813,14	3.479.307,89	1.383.064,42	855.381,47	2.238.445,89
Hochschule Zittau/Görlitz	16.378.111,02	4.756.719,20	21.134.830,22	1.586.634,50	2.948.341,41	4.534.975,91
Hochschule für Musik Dresden*	1.586.634,50	2.948.341,41	4.534.975,91	1.465.426,39	4.005.837,28	5.471.263,67
Hochschule für Musik und Theater Leipzig	598.484,91	4.003.824,63	4.602.309,54	2.647.735,80	920.410,97	3.568.146,77
Gesamt	225.162.531,70	200.326.123,13	425.488.654,83	359.118.834,61	449.005.442,92	808.124.277,53

*) Angaben auf Grundlage des Jahresabschlusses des Vorjahres zum 31.12.2021.

Sonstige Anteilsrechte – Betrieb gewerblicher Art

Betrieb gewerblicher Art	01.01.2022			31.12.2022		
	Eigenkapital in EUR	Sonderposten in EUR	wirtschaftliches Eigenkapital in EUR	Eigenkapital in EUR	Sonderposten in EUR	wirtschaftliches Eigenkapital in EUR
Staatliche Schlösser, Burgen und Gärten Sachsen BgA des Freistaates Sachsen*	293.083.941,71	80.502.107,65	373.586.049,36	331.378.569,63	81.523.222,09	412.901.791,72
Gesamt	293.083.941,71	80.502.107,65	373.586.049,36	331.378.569,63	81.523.222,09	412.901.791,72

*) Angaben auf Grundlage vorläufiger Daten zum 31.12.2022.

2.2.2 Stiftungsvermögen

Stiftungsvermögen	01.01.2022 in EUR	31.12.2022 in EUR
Rechtsfähige Stiftungen des öffentlichen Rechts	57.176.959,38	58.636.964,22
Sächsische Landesstiftung Natur und Umwelt	6.407.333,50	6.371.881,55
Stiftung Sächsische Behindertenselbsthilfe – Otto Perl	20.063.317,41	20.063.317,41
Kulturstiftung des Freistaates Sachsen	30.303.687,32	31.851.018,86
Stiftung Sächsische Gedenkstätten zur Erinnerung an die Opfer politischer Gewaltherrschaft	402.621,15	350.746,40
Nicht rechtsfähige Stiftungen des öffentlichen Rechts	41.275.271,88	44.097.597,08
Stiftung Fürst-Pückler-Park Bad Muskau	41.275.271,88	44.097.597,08
Nicht rechtsfähige Stiftungen des bürgerlichen Rechts	244.936,00	244.936,00
Stiftung Elbsandsteingebirge – Kunst und Natur „Dietrich und Ursula Hasse“	244.936,00	244.936,00
Gesamt*	98.697.167,26	102.979.497,30

*) Korrektur des Anfangsbestandes zum 01.01.2022 ggü. Schlussbestand der Vermögensrechnung 2021 um rd. +20 Mio. EUR (vgl. S. 5/6).

Es sind Anteile an den Stiftungsvermögen erfasst, die dem Freistaat Sachsen wirtschaftlich zuzurechnen sind. Dies bedeutet, dass der Freistaat Sachsen eine Zugriffsmöglichkeit auf das jeweilige Stiftungsvermögen besitzen muss. Folgende Konstellationen sind zu unterscheiden:

Rechtsfähige und nicht rechtsfähige Stiftungen des öffentlichen Rechts

Inwieweit Stiftungen öffentlichen Rechts zu berücksichtigen sind, ist im Einzelfall prüfen. Das Stiftungsvermögen ist dem Freistaat Sachsen wirtschaftlich zurechenbar, wenn er die Stiftung jederzeit kraft Gesetzes auflösen kann und er Anfallsberechtigter ist. Unerheblich ist dabei, ob der Freistaat Sachsen bei Auflösung das Vermögen nur entsprechend des Stiftungszwecks nutzen darf. Das Vermögen der Stiftung für das sorbische Volk ist dem Freistaat Sachsen wirtschaftlich nicht zurechenbar, so dass kein Ausweis in der Vermögensrechnung erfolgt.

Nicht rechtsfähige (unselbstständige) Stiftungen des bürgerlichen Rechts

Die Berücksichtigung nicht rechtsfähiger Stiftungen bürgerlichen Rechts wird im Einzelfall geprüft. Das Stiftungsvermögen ist dem Freistaat Sachsen wirtschaftlich zurechenbar, wenn er den das Stiftungsgeschäft darstellenden schuldrechtlichen Vertrag beenden kann und Anfallsberechtigter ist. Unerheblich ist dabei, ob der Freistaat Sachsen bei Auflösung das Vermögen nur entsprechend des Stiftungszwecks nutzen darf.

Rechtsfähige Stiftungen des bürgerlichen Rechts

Diese sind kein Vermögen des Freistaates Sachsen. Auf das Stiftungsvermögen rechtsfähiger Stiftungen des bürgerlichen Rechts hat der Freistaat Sachsen keinen Zugriff, da er mit Ausnahme der Rechtsaufsicht keinen Einfluss auf die Stiftung nehmen kann, diese insbesondere nicht jederzeit auflösen kann.

Der dem Freistaat Sachsen zuzurechnende Anteil an den Stiftungen wird anhand des Anteils an den Stiftungsvermögen einschließlich der Sonderposten aus investiven Zuweisungen und Zuschüssen ermittelt. Stiftungen, die eine Bilanz erstellen, fließen mit dem Anteil des Freistaates Sachsen am wirtschaftlichen Eigenkapital (Anteil am Eigenkapitalwert zzgl. Anteil am Sonderposten aus investiven Zuweisungen/Zuschüssen) ein.

2.2.3 Sondervermögen

Sondervermögen	01.01.2022 in EUR	31.12.2022 in EUR
Grundstock		
Allgemeiner Grundstock	127.735.447,11	112.933.675,85
Forstgrundstock	3.006.297,20	3.019.642,15
Truppenübungsplätze	4.022.024,73	2.978.929,13
ESF-Mikrodarlehensfonds I	5.287.826,66	5.008.899,59
ESF-Mikrodarlehensfonds II	2.689.052,39	2.753.793,86
ESF-Mikrodarlehensfonds III	13.424.536,78	13.182.362,46
Fonds Krisenbewältigung und Neustart	2.841.909,85	3.674.959,61
Aufbauhilfefonds Sachsen 2013	111.801.733,47	100.273.981,68
Altlastenfonds Sachsen	35.608.937,93	40.408.250,55
Wohnraumförderungsfonds Sachsen	605.796.774,02	631.513.370,48
Nachrangdarlehensfonds I	6.441.420,05	2.497.972,60
Nachrangdarlehensfonds II	41.919.630,73	45.828.888,25
Fonds zur Rettung und Umstrukturierung von sächsi- schen Unternehmen	27.279.404,17	31.746.322,73
Stadtentwicklungsfonds Sachsen	2.907.995,32	2.930.944,70
Zukunftssicherungsfonds	384.600.000,00	0,00
Strukturentwicklungsfonds sächsische Braunkohleregio- nen	83.664.099,00	95.257.527,91
Klimafonds Sachsen	25.000.000,00	45.000.000,00
Brücken in die Zukunft	146.533.250,08	89.357.694,90
Darlehensfonds zur Markteinführung innovativer Pro- dukte Sachsen	15.860.159,94	25.338.918,41
Fonds für digitale Teilhabe und schnelles Internet	595.920.388,78	535.596.961,96
Beseitigung Schadensfolgen Extremwetterereignisse - Forst	30.888.229,19	0,00
Kommunaler Strukturfonds	71.605.700,00	38.248.700,00
Corona-Bewältigungsfonds Sachsen	-1.888.880.679,50	-2.300.204.991,31
Gesamt	455.954.137,90	-472.653.194,49

Sondervermögen sind abgesonderte Teile des Landesvermögens, die zur Erfüllung einzelner Aufgaben bestimmt sind, insbesondere nach § 26 Abs. 3 SÄHO. Die Sondervermögen werden in der Vermögensrechnung mit ihrem zum Stichtag vorhandenen Vermögensbestand angesetzt. Dieser beinhaltet den Liquiditätsbestand, den Bestand an Geldanlagen und offene Forderungen der Fonds (Darlehensforderungen, Ausleihungen und sonstige Forderungen). Offene Forderungen werden mit dem erwarteten Rückzahlungsbetrag angesetzt. Soweit Einzelwertberichtigungen erforderlich waren, wurden diese vom Forderungsbestand abgesetzt. Die Wertberichtigung von Nominalforderungen ist der Pflicht zur Bewertung nach dem kaufmännischen Vorsichtsprinzip geschuldet. Der Freistaat wirkt jedoch auf die Rückzahlung der Darlehensbeträge im vertraglichen Umfang zum Nennbetrag hin. Lediglich das Sondervermögen „Corona-Bewältigungsfonds Sachsen“ ist zur Aufnahme von Schulden (Notlagenkredite) berechtigt. Wie für das übrige Finanzvermögen erfolgt der Wertansatz dieses Sondervermögens in der Vermögensrechnung mit dem Unterschiedsbetrag aus Vermögen und Schulden.

Sondervermögen

Sondervermögen	01.01.2022				31.12.2022**	
	Gesamtbestand in EUR	Liquiditäts- bestand*** in EUR	Bestand Geldanlage in EUR	Darlehensforderungen/ Ausleihungen/ sonstige Forderungen* in EUR	Schulden in EUR	Gesamtbestand in EUR
Grundstock						
Allgemeiner Grundstock	127.735.447,11	112.933.675,85				112.933.675,85
Forstgrundstock	3.006.297,20	3.019.642,15				3.019.642,15
Truppenübungsplätze	4.022.024,73	2.978.929,13				2.978.929,13
ESF-Mikrodarlehensfonds I	5.287.826,66	2.970.467,72		2.038.431,87		5.008.899,59
ESF-Mikrodarlehensfonds II	2.689.052,39	2.751.926,92		1.866,94		2.753.793,86
ESF-Mikrodarlehensfonds III	13.424.536,78	5.202.722,97	3.813.603,92	4.166.035,57		13.182.362,46
Fonds Krisenbewältigung und Neustart	2.841.909,85	1.918.029,81	1.488.609,91	268.319,89		3.674.959,61
Aufbauhilfefonds Sachsen 2013	111.801.733,47	100.273.981,68				100.273.981,68
Altlastenfonds Sachsen	35.608.937,93	40.408.250,55				40.408.250,55
Wohnraumförderungsfonds Sachsen	605.796.774,02	201.004.649,55		430.508.720,93		631.513.370,48
Nachrangdarlehensfonds I	6.441.420,05	1.715.217,96		782.754,64		2.497.972,60
Nachrangdarlehensfonds II	41.919.630,73	8.750.081,56		37.078.806,69		45.828.888,25
Fonds zur Rettung und Umstrukturierung von sächsischen Unternehmen	27.279.404,17	8.547.246,20	16.772.435,43	6.426.641,10		31.746.322,73
Stadtentwicklungsfonds Sachsen	2.907.995,32	1.074.694,70		1.856.250,00		2.930.944,70
Zukunftssicherungsfonds	384.600.000,00	0,00				0,00
Strukturentwicklungsfonds sächsische Braunkohleregionen	83.664.099,00	95.257.527,91				95.257.527,91
Klimafonds Sachsen	25.000.000,00	45.000.000,00				45.000.000,00
Brücken in die Zukunft	146.533.250,08	89.357.694,90				89.357.694,90
Darlehensfonds zur Markteinführung innovativer Produkte Sachsen	15.860.159,94	10.351.072,41		14.987.846,00		25.338.918,41
Fonds für digitale Teilhabe und schnelles Internet	595.920.388,78	535.596.961,96				535.596.961,96
Beseitigung Schadensfolgen Extremwetterereignisse - Forst	30.888.229,19	0,00				0,00
Kommunaler Strukturfonds	71.605.700,00	38.248.700,00				38.248.700,00
Corona-Bewältigungsfonds Sachsen	-1.888.880.679,50	22.993.236,07		463.623.790,98	2.786.822.018,36	-2.300.204.991,31
Gesamt	455.954.137,90	1.330.354.710,00	22.074.649,26	961.739.464,61	2.786.822.018,36	-472.653.194,49

*) Bei der Bewertung des Forderungsbestandes wurden insgesamt Wertberichtigungen i. H. v. 301 Mio. EUR vorgenommen, davon allein 275 Mio. EUR für Forderungen des Corona-Bewältigungsfonds Sachsen.

**) Die ausgewiesenen Bestände zum 31.12.2022 beziehen sich auf das Ende des Haushaltsjahres 2022. Buchungen in der Auslaufperiode des Haushaltsjahres 2022 werden demnach in den Beständen mit abgebildet.

***) Liquiditätsbestand der Sondervermögen sind hauptsächlich deren Sichteinlagen bei Banken und der Hauptkasse des Freistaates Sachsen.

2.2.4 Ansparungen für Pensionsverpflichtungen

Ansparungen für Pensionsverpflichtungen	01.01.2022 in EUR	31.12.2022 in EUR
Generationenfonds	9.466.714.084,11	10.238.926.977,82
Gesamt	9.466.714.084,11	10.238.926.977,82

Durch die Ansparungen für Pensionsverpflichtungen trifft der Freistaat Sachsen durch Kapitaldeckung Vorsorge für seine künftigen finanziellen Belastungen aus der Beamtenversorgung. Zur Finanzierung der künftigen Altersversorgungslasten hat der Freistaat Sachsen im Jahr 2005 den Generationenfonds errichtet. Durch den Generationenfonds wird für die künftigen Versorgungslasten während der aktiven Dienstzeit der sächsischen Beamtinnen/Beamten und Richterinnen/Richter eine Kapitalrücklage gebildet. Zum jetzigen Zeitpunkt wird für die Verbeamtungsjahrgänge ab 1997 durch jährliche Zuführungen eine Rücklage gebildet, die unter Berücksichtigung von Zinseffekten in ihrer Höhe den absehbaren Versorgungs- und Beihilfeausgaben entsprechen soll. Der Generationenfonds soll somit in die Lage versetzt werden, die Versorgungs- und Beihilfeleistungen für den Personenkreis der Verbeamtungsjahrgänge ab 1997 vollständig zu tragen. Für die Verbeamtungsjahrgänge vor 1997 wird ebenfalls eine Rücklage gebildet, die für diesen Personenkreis eine Teilfinanzierung der künftigen Versorgungs- und Beihilfeleistungen sicherstellt. Durch dieses Verfahren wurde ein Systemwechsel vom Umlage- zum Kapitaldeckungsverfahren im Sinne der Generationengerechtigkeit und der verursachergerechten Aufteilung der Versorgungslasten eingeleitet.

Die Ansparungen haben sich im Vergleich zum Vorjahr um 772 Mio. EUR erhöht. Die Höhe der notwendigen Zuführungen an den Generationenfonds wird auf Basis eines versicherungsmathematischen Rentenmodells durch einen unabhängigen Gutachter ermittelt. Im Modell werden sowohl künftige Versorgungs- und Beihilfeverpflichtungen als auch die Hinterbliebenenversorgung berücksichtigt (vgl. hierzu Tz. 3.3.1 Pensionsverpflichtungen).

2.2.5 Rücklagen

Rücklagen	01.01.2022 in EUR	31.12.2022* in EUR
Kassenverstärkungs- und Haushaltsausgleichsrücklage	2.183.454.094,47	3.672.534.339,95
Personalausgabenrücklage	123.000.000,00	0,00
Rücklage zur Finanzierung von Abrechnungsbeträgen gem. § 2 Abs. 3 SächsFAG	211.430.000,00	735.582.000,00
Effizienzurücklage (Personalbudgetierung Forst)	217.500,00	217.500,00
Rücklage zur Weitergabe von Wohngeldeinsparungen des Landes durch Hartz IV	12.207.300,00	12.207.300,00
Rücklage für Maßnahmen d. Regionalisierungsgesetzes	301.304.167,58	302.335.899,86
Rücklage der JVA Waldheim aus der Haushaltsflexibilisierung nach § 7a SÄHO	1.625.131,10	1.724.666,58
Gesamt	2.833.238.193,15	4.724.601.706,39

*) Die ausgewiesenen Bestände zum 31.12.2022 beziehen sich nicht auf den kalendarischen Zeitpunkt, sondern auf das Ende des Haushaltsjahres 2022. Buchungen in der Auslaufperiode des Haushaltsjahres 2022 werden demnach in den Beständen mit abgebildet.

Unter dieser Position sind die vom Freistaat Sachsen haushaltsmäßig gebildeten Rücklagen erfasst.

2.2.6 Ausleihungen

Ausleihungen (Darlehen)	01.01.2022 in EUR	31.12.2022 in EUR
gegenüber Zweckverbänden	0,00	0,00
gegenüber sonstigem öffentlichen Bereich	0,00	0,00
gegenüber Beteiligungen	113.288.533,95	78.532.336,88
gegenüber Kreditinstituten	0,00	0,00
nach dem Bundesausbildungsförderungsgesetz	47.789.164,76	35.653.685,16
gegenüber sonstigem inländischen Bereich	112.466.771,89	110.392.335,66
Gesamt	273.544.470,60	224.578.357,70

Ausleihungen (Darlehen) sind seitens des Freistaates Sachsen bestehende Darlehensforderungen gegenüber Dritten. Die Bewertung der Darlehensforderungen erfolgt grundsätzlich mit dem erwarteten Rückzahlungsbetrag. Soweit einzelne Ausfallrisiken bekannt waren, wurden sie bei der Bewertung der Darlehen wertmindernd berücksichtigt (Wertberichtigungen).

Darlehen nach dem Bundesausbildungsförderungsgesetz

Nach einer entsprechenden Gesetzesänderung übernimmt der Bund seit dem Jahr 2015 die volle Finanzierung der Geldleistungen nach dem Bundesausbildungsförderungsgesetz (BAföG). Für die bis zu dieser Neuregelung vergebenen Darlehen gewährt der Bund den Ländern einen Abgeltungsbetrag von insgesamt 2,06 Mrd. EUR. In der Vermögensrechnung wird der noch ausstehende Anteil des Freistaates Sachsen an dem vereinbarten Abgeltungsbetrag abgebildet.

2.3 Forderungen

Forderungen	01.01.2022 in EUR	31.12.2022 in EUR
Offene Sollstellungen der Kassen	773.838.845,30	752.616.690,47
Steuerforderungen	2.233.113.092,70	2.525.616.845,84
Forderungen aus Zuweisungen, Erstattungen, Transfers	260.306.799,40	250.436.514,61
Forderungen gegenüber Beteiligungen	4.188.174.609,58	4.831.363.741,97
Sonstige Forderungen	11.950.085,21	14.419.534,86
Gesamt	7.467.383.432,19	8.374.453.327,75

Forderungen sind finanzielle Ansprüche gegenüber Dritten und Einrichtungen des Freistaates Sachsen, deren Grund, Höhe und Fälligkeit am Stichtag feststehen sowie Forderungen aus Zuweisungen, Erstattungen, Transfers. Sie können privatrechtlicher oder öffentlich-rechtlicher Natur sein. Forderungen werden anhand der im Rahmen der Kameralistik geführten Datenbanken und Nachweise, steuerlicher Fachverfahren und doppischer Jahresabschlüsse der Nebenhaushalte ermittelt.

2.3.1 Offene Sollstellungen der Kassen

Offene Sollstellungen der Kassen	01.01.2022 in EUR	31.12.2022 in EUR
Öffentlich-rechtliche Forderungen	338.888.762,63	366.532.482,17
Privatrechtliche Forderungen	434.950.082,67	386.084.208,30
Gesamt	773.838.845,30	752.616.690,47

Bei den offenen Sollstellungen der Kassen handelt es sich um die von den Dienststellen des Freistaates Sachsen gegenüber der Hauptkasse und der Landesjustizkasse zur Annahme angeordneten, noch nicht eingegangenen Einzahlungen gemäß Merkmalskatalog des Statistischen Bundesamtes für die Finanzvermögensstatistik³.

³ Finanzvermögen des Öffentlichen Gesamthaushalts – DESTATIS Fachserie 14 Reihe 5.1.

2.3.2 Steuerforderungen

Steuerforderungen	01.01.2022 in EUR	31.12.2022 in EUR
Forderungen aus Steuern	2.075.028.015,12	2.315.057.818,36
davon		
Lohnsteuer	635.124.880,79	676.433.431,56
Einkommensteuer	247.729.750,60	251.733.654,85
Körperschaftsteuer	76.044.481,58	103.902.218,85
Umsatzsteuer	988.253.461,32	1.143.613.736,87
Erbschaft- und Schenkungsteuer	2.983.025,06	5.220.788,61
Grunderwerbsteuer	6.650.788,89	9.124.275,61
Solidaritätszuschlag	23.551.345,44	26.040.791,38
Kirchensteuer	16.537.143,51	17.392.518,68
nicht veranlagte Steuern vom Ertrag	18.992.428,99	26.532.773,50
Abgeltungsteuer auf Zins- und Veräußerungserträge	3.253.021,70	3.128.652,21
Bauabzugsteuer	1.129.290,34	1.791.817,37
Investitionszulage	0,00	8.407,16
Eigenheimzulage	0,00	6.825,61
Arbeitnehmersparzulage	0,00	1.378,12
Sonstige Steuern (z. B. Lotteriesteuer)	6.877.758,10	8.001.637,35
Steuerliche Nebenleistungen	47.623.199,14	41.827.901,17
Vollstreckungskosten	277.439,66	297.009,46
Forderungen aus der Steuerverteilung und Finanzausgleichsbeziehungen	154.308.118,29	206.479.512,69
davon		
Lohnsteuer	146.438,63	2.677.287,45
Einkommensteuer	15.838.831,42	17.964.751,35
Körperschaftsteuer	3.550.924,70	4.732.254,50
Umsatzsteuer	117.864.616,24	161.710.044,06
Solidaritätszuschlag	2.272.969,51	1.851.243,14
Kirchensteuer	745.202,50	795.102,09
nicht veranlagte Steuern vom Ertrag, Abgeltungssteuer	26.310,49	1.017,25
Bauabzugsteuer	671,24	6.375,41
Anrechnungsbetrag gem. § 48c EStG	13.862.153,25	15.600.251,66
Steuerrate	0,31	0,00
Arbeitnehmersparzulage	0,00	10.963,58
Eigenheimzulage	0,00	59,12
Forschungszulage	0,00	1.130.163,08
Forderungen gegenüber Bundesländern aus der unmittelbaren Steuerberechtigung nach § 1 ZerlG	3.776.959,29	4.079.514,79
Gesamt	2.233.113.092,70	2.525.616.845,84

Bei den Forderungen aus Steuern handelt es sich um zum Stichtag begründete Steuerforderungen aus Steuerbescheiden und Steueranmeldungen. Konform zu den Regelungen der SsD erfolgt hier ein Ausweis in Höhe der Bruttoforderungen (vgl. Pkt. 5.2.2.1 der SsD). Das bedeutet, dass Anteile von Bund und Kommunen an den Steuerforderungen hier nicht gekürzt werden, sondern in entsprechender Höhe korrespondierend bei den Steuerverbindlichkeiten (vgl. Tz. 3.4.1) auszuweisen sind. Die Forderungen aus Steuern werden differenziert nach dem jeweiligen Ausfallrisiko mit Pauschalwertberichtigungen aus Erfahrungswerten der Vergangenheit sowie mittels Einzelwertberichtigungen bewertet. Somit werden die Steuerforderungen nicht in voller Höhe aufgenommen, sondern in der Höhe angesetzt, in der sie erfahrungsgemäß realisiert werden können.

Forderungen aus der Steuerverteilung und Finanzausgleichsbeziehungen beinhalten Anteile von Bund und Kommunen an den auf Grund von Bescheiden und Steueranmeldungen zum 31.12.2022 noch nicht an steuerpflichtige Personen ausgezahlten Steuererstattungen. Zur näheren Erläuterung wird hier auf Tz. 3.4.1 mit den Ausführungen zu Verbindlichkeiten aus Steuern verwiesen.

Die gegenüber anderen Bundesländern aus der unmittelbaren Steuerberechtigung nach § 1 ZerlG bestehenden Steuerforderungen sind ebenfalls wertberichtigt.

2.3.3 Forderungen aus Zuweisungen, Erstattungen, Transfers

Forderungen aus Zuweisungen, Erstattungen, Transfers	01.01.2022 in EUR	31.12.2022 in EUR
EFRE, FZR 2000 - 2006	23.001.821,96	22.912.307,55
EFRE, FZR 2007 - 2013	49.554.437,19	45.197.607,54
EFRE, FZR 2014 - 2020	110.272.903,52	94.668.617,79
ELER, FZR 2014 - 2020	43.616.489,82	40.045.162,62
EMFF, FZR 2014 - 2020	584.479,18	352.774,96
ESF, FZR 2000 - 2006	0,00	0,00
ESF, FZR 2007 - 2013	0,00	0,00
ESF, FZR 2014 - 2020	33.276.667,73	47.260.044,15
Gesamt	260.306.799,40	250.436.514,61

Transferforderungen sowie Zuweisungen und Erstattungen sind Forderungen, denen kein Leistungsaustausch zugrunde liegt. Unter den Forderungen gegenüber der EU sind die Erstattungsforderungen aufgeführt, die zum Stichtag 31.12.2022 bereits an die EU gestellt, jedoch noch nicht erstattet wurden.

2.3.4 Forderungen gegenüber Beteiligungen

Forderungen gegenüber Beteiligungen	01.01.2022 in EUR	31.12.2022 in EUR
Zinsforderungen	7.283,72	20.206,93
Forderungen aus nicht verwendeten Investitionszuschüssen	198.718.507,93	194.417.696,69
Forderungen aus nicht verwendeten Verlustzuschüssen	6.568.818,57	2.567.189,00
Sonstige Forderungen	3.982.879.999,36	4.634.358.649,35
davon gegenüber unmittelbaren Beteiligungen	1.509.925.884,32	1.753.708.514,14
gegenüber Staatsbetrieben	92.381.333,36	93.828.116,85
gegenüber Sondervermögen	2.380.572.781,68	2.786.822.018,36
Gesamt	4.188.174.609,58	4.831.363.741,97

Es sind die Forderungen gegenüber den Einrichtungen abgebildet, bei denen der Freistaat Sachsen die Stellung eines Eigentümers bzw. Miteigentümers besitzt.

2.3.5 Sonstige Forderungen

Sonstige Forderungen	01.01.2022 in EUR	31.12.2022 in EUR
Verschiedene Forderungen der Ressorts	11.950.085,21	14.419.534,86
Gesamt	11.950.085,21	14.419.534,86

Unter Sonstige Forderungen werden alle diejenigen Forderungen ausgewiesen, welche bei den Kassen des Freistaates Sachsen (noch) nicht zur Annahme angeordnet, den Dienststellen jedoch zu den Stichtagen bekannt waren.

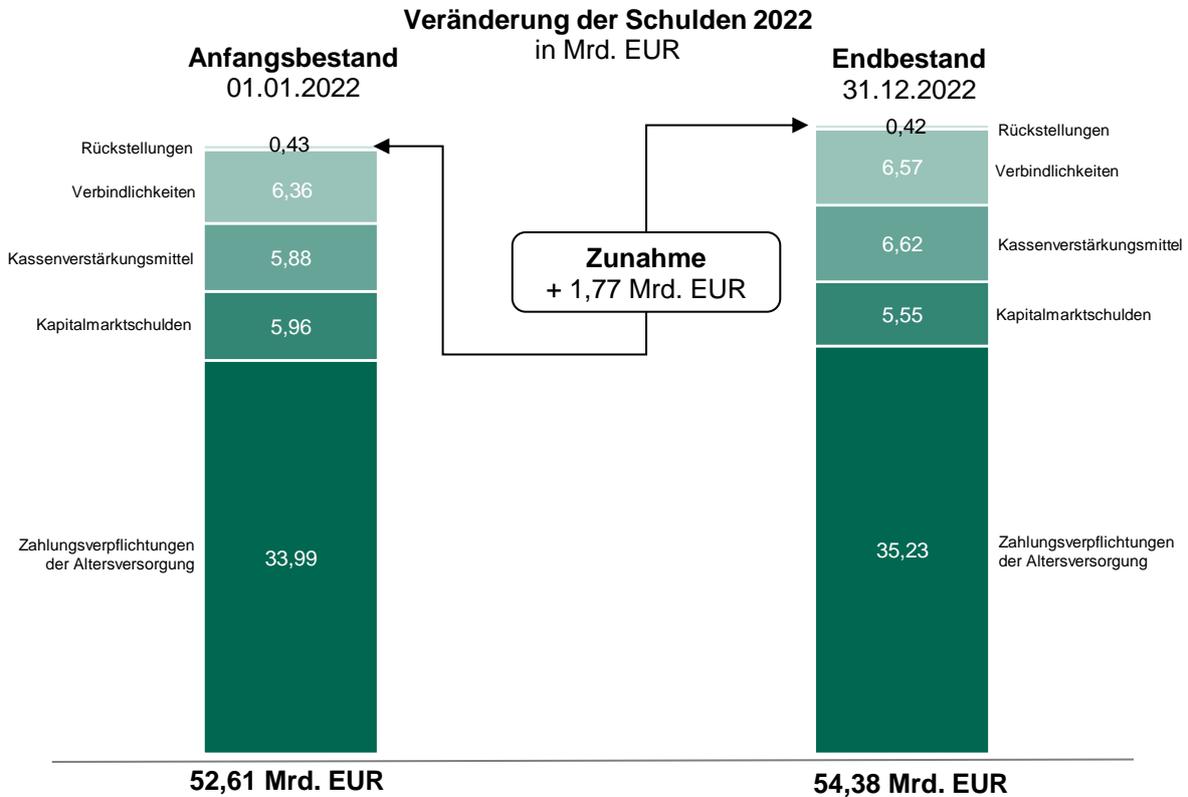
2.4 Kassenbestand, Bundesbankguthaben, Guthaben bei Kreditinstituten

Kassenbestand, Bundesbankguthaben, Guthaben bei Kreditinstituten	01.01.2022 in EUR	31.12.2022 in EUR
Bargeld	147.090,24	151.145,42
Sichteinlagen	63.403.656,62	327.663.668,94
davon Kontobestände der Kassen und Zahlstellen	63.403.656,62	42.663.668,94
Geldanlage	0,00	285.000.000,00
Sonstige Einlagen	0,00	50.000.000,00
Gesamt	63.550.746,86	377.814.814,36

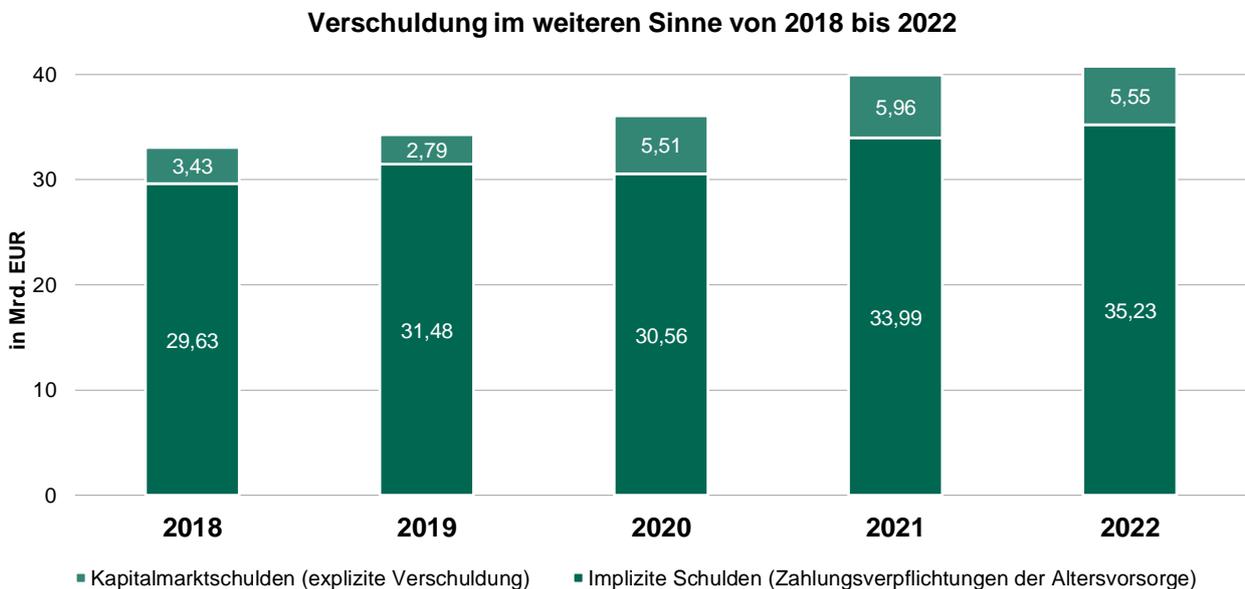
Der Bargeldbestand setzt sich zusammen aus Bargeldbeständen der Kassen, Zahlstellen und Geldstellen des Freistaates Sachsen. Als Sichteinlagen sind die täglich verfügbaren Geldeinlagen erfasst, deren Auszahlung oder Übertragung sofort oder innerhalb eines Bankarbeitstages verlangt werden kann (Ursprungslaufzeit von einem oder weniger als einem Tag). Sie spiegeln die Kontobestände der Kassen und Zahlstellen sowie die Tagesgeldanlagen wider. Sonstige Einlagen sind Geldanlagen des Freistaates Sachsen, die für eine befristete Zeit angelegt (Termingelder mit einer Ursprungslaufzeit von mehr als einem Tag) und somit nicht täglich verfügbar sind.

3 Schulden

Auf der Schuldenseite ist 2022 ein Zuwachs von insgesamt 1,77 Mrd. EUR zu verzeichnen.



Die Staatsverschuldung im weiteren Sinne, d. h. Kapitalmarktschulden zuzüglich der sog. impliziten Verschuldung aus Pensionsverpflichtungen und Zahlungsverpflichtungen nach dem Anspruchs- und Anwartschaftsüberführungsgesetz (vgl. Nr. 3.3.2) hat 2022 um insgesamt 831 Mio. EUR zugenommen. Für die implizite Verschuldung wurde im Jahr 2022 weitere Vorsorge durch Ansparungen für Pensionsverpflichtungen getroffen (vgl. Nr. 2.2.4).



3.1 Kapitalmarktschulden

Kapitalmarktschulden	01.01.2022 in EUR	31.12.2022 in EUR
Landesschatzanweisungen	4.750.000.000,00	4.750.000.000,00
davon kurzfristig (<= 1 Jahr Restlaufzeit)	0,00	750.000.000,00
mittelfristig (> 1 <= 5 Jahre)	2.250.000.000,00	2.000.000.000,00
langfristig (> 5 Jahre)	2.500.000.000,00	2.000.000.000,00
Schuldscheindarlehen	1.209.645.940,60	798.645.940,60
davon kurzfristig	411.000.000,00	30.000.000,00
mittelfristig	355.564.594,06	427.822.970,30
langfristig	443.081.346,54	340.822.970,30
Gesamt	5.959.645.940,60	5.548.645.940,60

davon Schulden aus Notlagenkrediten gem. Art. 95 Abs. 5 Verfassung des Freistaates Sachsen für die Bewältigung der COVID-19-Pandemie	01.01.2022 in EUR	31.12.2022 in EUR
	2.000.000.000,00	2.000.000.000,00

Kapitalmarktschulden sind Rückzahlungsverpflichtungen des Freistaates Sachsen. Zur Finanzierung seiner Schulden setzt der Freistaat Sachsen folgende Finanzierungsinstrumente ein:

- Begebung von Wertpapieren in Form von Landesschatzanweisungen, die in das Staatsschuldenbuch des Freistaates Sachsen eingetragen werden und im Börsenhandel zugelassen sind,
- privatrechtliche Verträge in Form von Schuldscheindarlehen.

Die Schulden sind mit dem Nominalbetrag (Rückzahlungsbetrag) bewertet. Die Kapitalmarktschulden haben sich im Vergleich zum Vorjahr um insgesamt 411 Mio. EUR verringert.

Gläubigerstruktur der Schuldscheindarlehen		
inländische Banken und Sparkassen	404.081.346,54	419.645.940,60
inländische Versicherungen	437.564.594,06	332.000.000,00
inländische Kapitalanlagegesellschaften	15.000.000,00	15.000.000,00
ausländische Kreditinstitute	0,00	0,00
sonstige inländische Stellen	353.000.000,00	32.000.000,00
davon öffentlicher Bereich ohne Sachsen	27.000.000,00	27.000.000,00
Generationenfonds Sachsen	317.000.000,00	0,00
Stiftungen des Freistaates Sachsen	9.000.000,00	5.000.000,00
Gesamt	1.209.645.940,60	798.645.940,60

Im Jahr 2020 wurde das Sondervermögen Corona-Bewältigungsfonds Sachsen eingerichtet. Zweck ist die Finanzierung zusätzlicher Mittelbedarfe für die Beseitigung der Folgen und die Vorbeugung weiterer Schäden der 2020 ausgebrochenen COVID-19-Pandemie. Der Corona-Bewältigungsfonds

ist als einziges Sondervermögen des Freistaates zur Aufnahme von Schulden berechtigt. Zur Finanzierung dieses Mittelbedarfes waren bis zum Stichtag 31.12.2022 zusätzliche Kapitalmarktschulden als Notlagenkredite gem. Art. 95 Abs. 5 der Verfassung des Freistaates Sachsen als Landesschatzanweisungen in Höhe von insgesamt 2 Mrd. EUR aufgenommen.

Von den Kapitalmarktschulden zu unterscheiden ist die haushaltsmäßige Verschuldung, die auch noch nicht valutierte (bis auf weiteres aufgeschobene) Anschlussfinanzierungen einbezieht. Diese Verfahrensweise beruht auf § 2 Abs. 5 Satz 2 des jeweils geltenden Haushaltsgesetzes (HG). Die haushaltsmäßige Verschuldung des Freistaates Sachsen stellt sich wie folgt dar:

Ende Haushaltsjahr 2021

Kapitalmarktschulden (einschl. Notlagenkredite)	5.959.645.940,60 EUR
nicht valutierte Anschlussfinanzierungen (§ 2 Abs. 5 S. 2 HG 2021/2022)	6.865.712.053,23 EUR
nicht valutierte Notlagenkredite (§ 2 Abs. 5 S. 2 HG 2021/2022)	380.572.781,68 EUR
Haushaltsmäßige Verschuldung	13.205.930.775,51 EUR

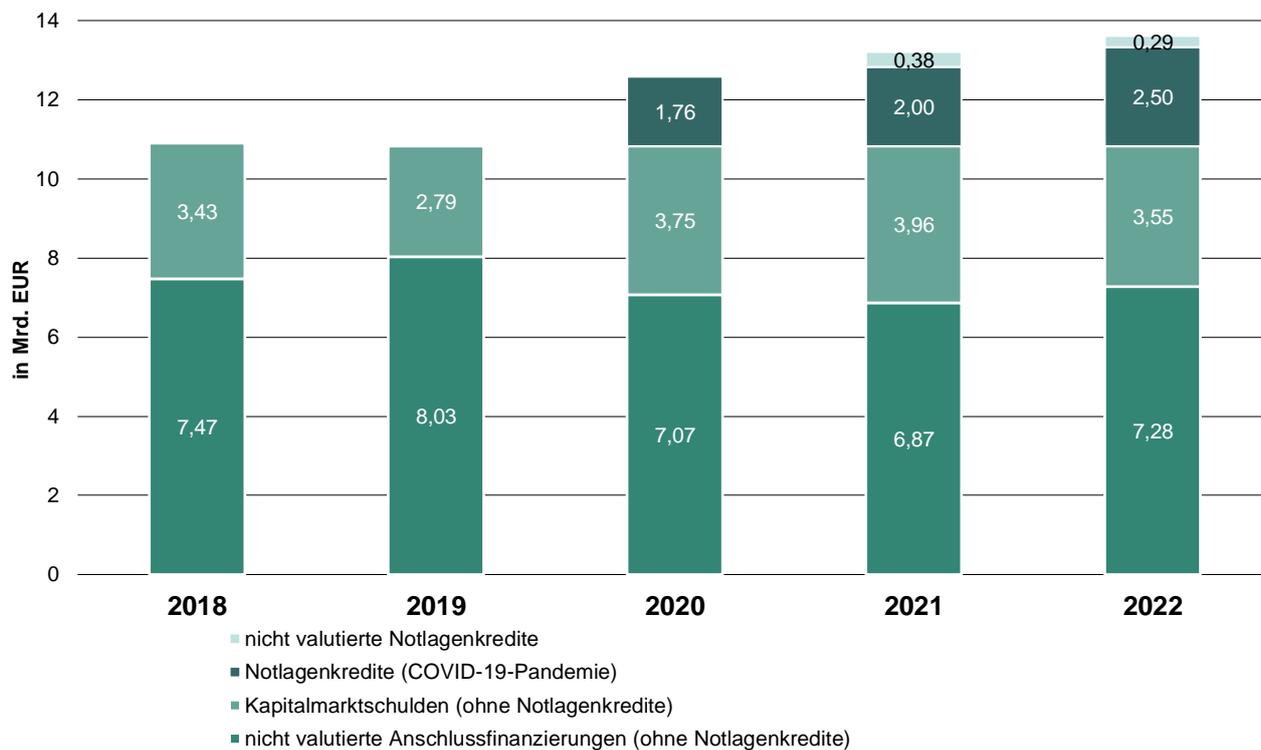
Ende Haushaltsjahr 2022

Kapitalmarktschulden (einschl. Notlagenkredite)	6.048.645.940,60 EUR
nicht valutierte Anschlussfinanzierungen (§ 2 Abs. 5 S. 2 HG 2021/2022)	7.276.712.053,23 EUR
nicht valutierte Notlagenkredite (§ 2 Abs. 5 S. 2 HG 2021/2022)	286.822.018,36 EUR
Haushaltsmäßige Verschuldung	13.612.180.012,19 EUR

Der Zeitpunkt der tatsächlichen Aufnahme der Kredite am Kapitalmarkt bestimmt sich nach der Kas-senlage, den jeweiligen Kapitalmarktverhältnissen sowie den gesamtwirtschaftlichen Erfordernissen (§ 18 Abs. 7 Satz 1 SäHO). Auf Grund des Liquiditätsmanagements des Freistaates Sachsen waren zum Ende des Haushaltsjahres 2022 insgesamt 7,56 Mrd. EUR weniger Kredite aufgenommen als sich aus der haushaltsmäßigen Verschuldung ergibt. Die nicht valutierte Notlagenkredite sind im Jahresverlauf 2023 vollständig abgebaut worden.

Unter Einbeziehung der aufgeschobenen Kreditaufnahme und der Kapitalmarktschulden stellt sich die haushaltmäßige Verschuldung wie folgt dar:

Haushaltmäßige Verschuldung zum Ende des Haushaltsjahres (einschließlich Notlagenkredite)



3.2 Kassenverstärkungsmittel

Kassenverstärkungsmittel		01.01.2022 in EUR	31.12.2022 in EUR
Kassenverstärkungskredite von Kreditinstituten		680.000.000,00	0,00
Kassenmittel von Rücklagen, Sondervermögen		4.746.246.862,37	6.135.103.628,08
davon	Generationenfonds	200,00	200,00
	Sondervermögen*	1.795.020.260,21	1.287.073.249,75
	Rücklagen	2.951.226.402,16	4.848.030.178,33
Kassenmittel von Sonstigen		449.832.875,52	484.812.588,52
davon	Staatsbetriebe	35.337.152,51	51.588.464,44
	Stiftungen	450.259,68	456.048,89
	Kommunaler Sozialverband Sachsen (KSV)	1.495.548,23	1.495.548,23
	Hochschulen	320.132.704,29	328.986.714,43
	Sonstige Einrichtungen	92.417.210,81	102.285.812,53
Gesamt*		5.876.079.737,89	6.619.916.216,60

*) Korrektur des Anfangsbestandes zum 01.01.2022 ggü. Schlussbestand der Vermögensrechnung 2021 um rd. +109 Mio. EUR (vgl. S. 5/6)

Die Kassenmittel von Rücklagen, Sondervermögen sind im Kassenbestand des Freistaates Sachsen enthaltene zweckgebundene Mittel. Werden Gelder zwar haushaltsmäßig bestimmten Rücklagen, Sondervermögen oder Fonds zugeführt (Haushaltsausgabe), nicht aber außerhalb des Kassenbestandes des Freistaates Sachsen zurückgelegt oder für die Ansparungen für Pensionsverpflichtungen (Generationenfonds) vorübergehend verwahrt, so begünstigt dies die Liquidität des Freistaates Sachsen. Die Gelder wirken sich als Kassenbestandsverstärkung aus und es besteht eine (Rück-)Zahlungsverpflichtung an die betreffenden Sondervermögen und Rücklagen sowie den Generationenfonds. Die Kassenmittel von Sonstigen sind folgende von der Hauptkasse verwahrte Gelder:

- Gelder rechtlich unselbstständiger Nebenhaushalte (z. B. Staatsbetriebe) und rechtlich selbstständiger juristischer Personen (z. B. Stiftungen),
- in Verwahrung gebuchte (noch nicht abgerufene) Gelder derjenigen Staatsbetriebe, welche ihren Zahlungsverkehr selbstständig abwickeln.

Für diese Mittel besteht eine Rückzahlungsverpflichtung, daher werden sie den Verbindlichkeiten zugeordnet.

3.3 Zahlungsverpflichtungen der Altersversorgung

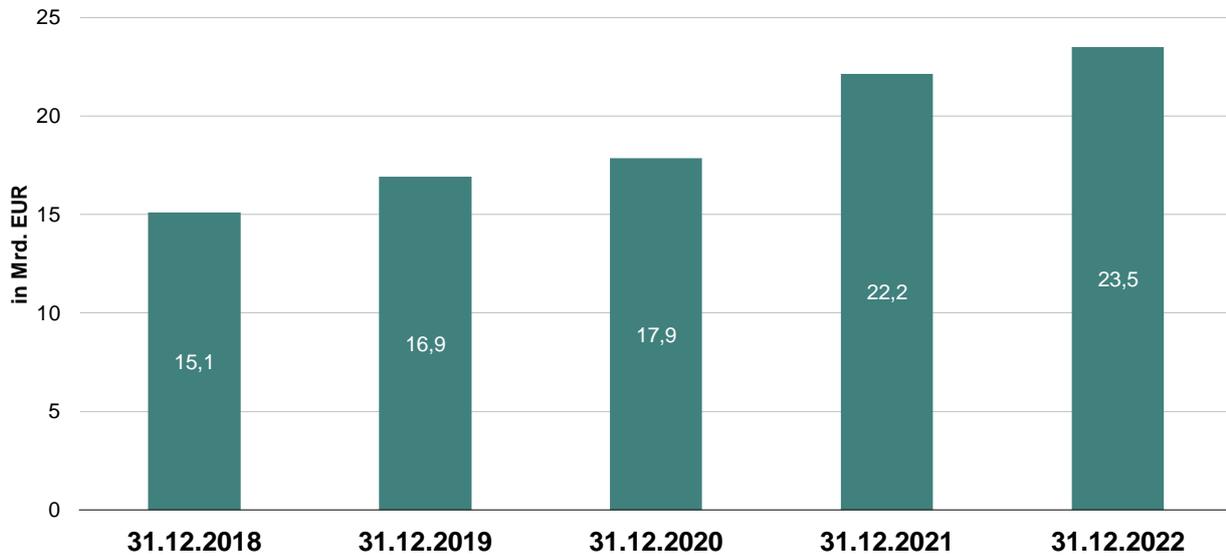
Zahlungsverpflichtungen der Altersversorgung	01.01.2022 in EUR	31.12.2022 in EUR
Pensionsverpflichtungen	22.157.887.747,00	23.509.740.797,00
Zahlungsverpflichtungen aus dem AAÜG	11.827.440.305,70	11.717.689.009,66
Gesamt	33.985.328.052,70	35.227.429.806,66

Zahlungsverpflichtungen der Altersversorgung sind wirtschaftliche Verpflichtungen, die dem Grunde nach, der Fälligkeit nach oder der Höhe nach noch nicht exakt bestimmt sind (ungewisse Verbindlichkeiten). Zum einen werden die künftigen Zahlungsverpflichtungen für Pensionen und Beihilfe der Beamten und Richter im Ruhestand (Pensionsverpflichtungen), zum anderen die ungewissen Verbindlichkeiten aufgrund von Erstattungsverpflichtungen aus dem Anspruchs- und Anwartschaftsüberführungsgesetz (AAÜG) dargestellt.

3.3.1 Pensionsverpflichtungen

Ausgewiesen werden die bestehenden Versorgungs- und Beihilfeverpflichtungen des Freistaates Sachsen. Die Versorgungs- und Beihilfeverpflichtungen enthalten auch die Hinterbliebenenversorgung. Die Berechnung beruht auf dem handelsrechtlich und steuerrechtlich zulässigen Teilwertverfahren für die Bildung von Pensionsrückstellungen. Die Rückstellungshöhe ist Ergebnis einer versicherungsmathematischen Projektionsrechnung, die auf den Personal- und Besoldungsdaten des Freistaates Sachsen aufsetzt und die Wiederbesetzungen offener Stellen berücksichtigt. Für jeden Beamten und Richter wird im Rahmen der Bewertung ein Teilwert ermittelt. Der Teilwert gibt dabei den Kapitalbedarf zu einem bestimmten Stichtag an, der unter Berücksichtigung von Zinseffekten und konstanter fiktiver Zuführungen der Vergangenheit und der Zukunft notwendig ist, um die o. g. Versorgungs- und Beihilfeleistungen komplett abzudecken.

Entwicklung der Pensionsrückstellungen nach dem kaufmännischen Teilwertverfahren

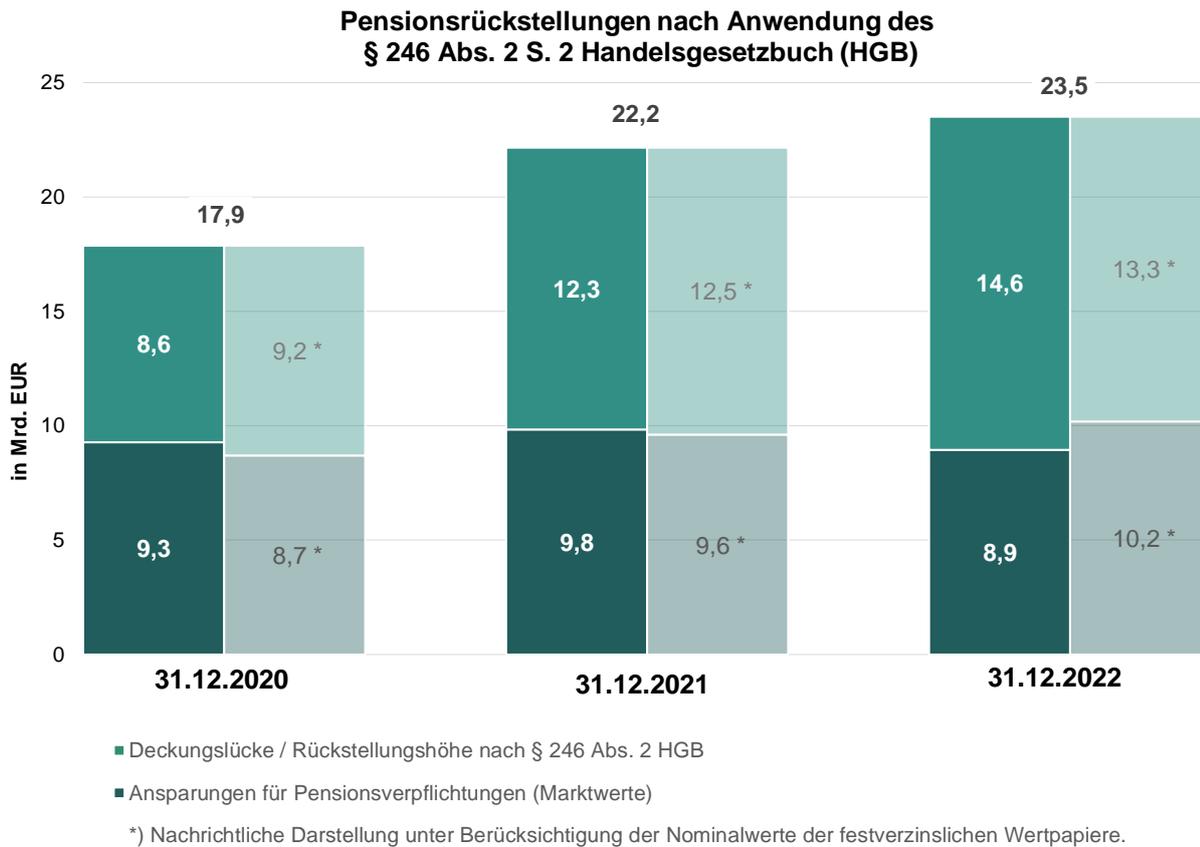


Die Berechnung und die Fortschreibung des Teilwertes basieren auf anerkannten Regeln der Versicherungsmathematik und werden durch einen unabhängigen Gutachter vorgenommen. Die Pensionsrückstellungen haben sich im Vergleich zum Vorjahr um 1,35 Mrd. EUR erhöht.

Deckungslücke der Pensionslasten

Der Freistaat Sachsen hat zur nachhaltigen Finanzierung der künftigen Altersversorgung seiner Beamten und Richter den Generationenfonds zur Ansparung für Pensionsverpflichtungen errichtet. Der Generationenfonds ist als Anstalt öffentlichen Rechts rechtlich und organisatorisch unabhängig vom Kernhaushalt des Freistaates Sachsen. Die Ansparungen im Generationenfonds erfolgen durch die Anlage in marktgängigen Wertpapieren.

Gemäß § 246 Abs. 2 S. 2 HGB ist im Jahresabschluss lediglich die Differenz aus Pensionsverpflichtungen und dem beizulegenden Zeitwert (sog. Marktwert) der dem Zugriff entzogenen Ansparungen als Rückstellungen abzubilden. Gemäß Pkt. 5.7.2.1 der SsD nach §§ 7a und 49a HGrG ist dieses Saldierungsgebot für die Vermögensrechnung von Gebietskörperschaften nicht anzuwenden. In der Folge gehen die Pensionsverpflichtungen in Höhe des vollen kfm. Teilwerts als Schulden (vgl. Tz. 3.3) und die Ansparungen im Generationenfonds mit den Anschaffungskosten (vgl. Tz. 2.2.4) als Vermögenswert jeweils unsaldiert in die Vermögensrechnung des Freistaates Sachsen ein. Die Ermittlung der Deckungslücke erfolgt jedoch als redaktionelles Element der Vermögensrechnung nach den handelsrechtlichen Vorgaben des § 246 Abs. 2 S. 2 HGB. Die Deckungslücke ist somit die Differenz aus den Pensionsverpflichtungen nach dem kfm. Teilwertverfahren sowie den Marktwerten zum Stichtag 31.12.2022 der im Generationenfonds separierten Wertpapiere.



Bei Gegenüberstellung der Pensionslasten im kfm. Teilwertverfahren sowie der Marktwerte der Ansparungen im Generationenfonds ergibt sich eine Differenz von 14,56 Mrd. EUR. Im Vergleich zum Vorjahr hat sich diese Deckungslücke um 2,24 Mrd. EUR erhöht. Die Versorgungslasten sind zum Stichtag 31.12.2022 zu 38 % durch den Marktwert der Wertpapiere gedeckt.

Der Zunahme der Deckungslücke liegen keine realisierten Verluste bei Anlagen des Generationenfonds zu Grunde, diese spiegelt lediglich die Entwicklungen an den Finanzmärkten des Jahres 2022 wider. Durch den Anstieg der Zinsen für neuemittelte festverzinsliche Wertpapiere liegt der Marktwert des Anleihenbestandes des Generationenfonds temporär unter dem fest verbrieften Nominalwert, der zum Laufzeitende zurückgezahlt wird. Die verbrieften Nominalwerte der zum Stichtag 31.12.2022 im Bestand des Generationenfonds gehaltenen festverzinslichen Wertpapiere übersteigen deren Marktwert um insgesamt 1,24 Mrd. EUR. Die obige Grafik zur Deckungslücke ist zur Verdeutlichung dieses Effektes daher nachrichtlich um die entsprechenden Daten ergänzt.

3.3.2 Zahlungsverpflichtungen aus dem Anspruchs- und Anwartschaftsüberführungsgesetz (AAÜG)

In der DDR gab es für verschiedene Personengruppen eine Reihe von Zusatz- und Sonderversorgungssystemen außerhalb der Rentenversicherung. Die Ansprüche der Versicherten an die Sonder- und Zusatzversorgungssysteme wurden 1992 mit dem AAÜG in die gesetzliche Rentenversicherung überführt. Der Bund und die neuen Länder – so auch der Freistaat Sachsen – haben den Rentenversicherungsträgern die Aufwendungen aus dem AAÜG zu erstatten. Dabei besteht die Erstattungspflicht des Bundes gegenüber den Rentenversicherungsträgern und die Erstattungspflicht der neuen Länder gegenüber dem Bund. Bei den Zahlungsverpflichtungen aus dem AAÜG handelt es sich somit faktisch um den Pensionsverpflichtungen ähnliche Leistungspflichten.

Die nach dem AAÜG auf den Freistaat Sachsen entfallenden Erstattungsverpflichtungen gegenüber dem Bund wurden gemäß § 249 Abs. 1 und § 253 Abs. 1 HGB mit ihrem Barwert in die Vermögensrechnung aufgenommen. D. h. alle künftigen Zahlungsverpflichtungen aus dem AAÜG wurden auf den Stichtag 31.12.2022 diskontiert.

Für die Bewertung der Lasten zum 31.12.2022 werden im Auftrag des Freistaates Sachsen erstellte Prognosen des Instituts für Wirtschaftsforschung e. V. (ifo) aus dem Jahr 2019 zu volkswirtschaftlichen, biometrischen und demografischen Trends zu Grunde gelegt. Daraus werden unter Berücksichtigung der tatsächlichen Entwicklung der Rentenfallzahlen, -anpassungsbeträge sowie des Rententrends die zahlungswirksamen AAÜG-Verpflichtungen des Freistaates Sachsen bis 2065 in einzelnen Jahresscheiben fortgeschrieben.

3.4 Verbindlichkeiten

Verbindlichkeiten	01.01.2022 in EUR	31.12.2022 in EUR
Steuerverbindlichkeiten	1.415.982.350,32	1.643.354.950,67
Verbindlichkeiten aus Fördermittelbescheiden	3.279.829.304,45	3.236.789.026,81
Verbindlichkeiten gegenüber Beteiligungen	1.297.972.778,64	1.259.400.631,22
Verbindlichkeiten aus durchlaufenden Geldern	370.793.111,16	430.068.006,68
Gesamt	6.364.577.544,57	6.569.612.615,38

Bei Verbindlichkeiten handelt es sich um rechtsverbindlich feststehende Zahlungsverpflichtungen des Freistaates Sachsen gegenüber Dritten sowie Zahlungsverpflichtungen gegenüber Einrichtungen, bei denen der Freistaat Sachsen die Stellung eines Eigentümers bzw. Miteigentümers besitzt.

3.4.1 Steuerverbindlichkeiten

Steuerverbindlichkeiten	01.01.2022 in EUR	31.12.2022 in EUR
Verbindlichkeiten aus Steuern	276.325.495,57	371.188.519,05
davon		
Lohnsteuer	254.675,88	4.656.152,08
Einkommensteuer	27.545.793,78	31.243.045,82
Körperschaftsteuer	7.101.849,39	9.464.509,00
Umsatzsteuer	215.042.459,83	295.037.872,80
Erbschaft- und Schenkungsteuer	71.180,16	161.712,62
Grunderwerbsteuer	625.932,51	495.149,02
Solidaritätszuschlag	2.272.969,51	1.851.243,14
Kirchensteuer	745.202,50	795.102,09
nicht veranlagte Steuern vom Ertrag, Abgeltungssteuer	52.588,33	2.034,49
Steuerabzug bei Vergütungen an beschränkt Stpfl. (§ 50a EStG)	4.655,00	0,00
Bauabzugsteuer	985,31	9.358,40
Anrechnungsbetrag gem. § 48c EStG	20.348.114,86	22.899.451,98
Steuerrate	0,61	0,00
Arbeitnehmersparzulage	0,00	19.067,09
Eigenheimzulage	0,00	102,81
Forschungszulage	0,00	1.965.501,00
Steuerliche Nebenleistungen	2.258.809,33	2.587.751,23
Vollstreckungskosten	278,57	465,48
Verbindlichkeiten aus der Steuerverteilung und Finanzausgleichsbeziehungen	1.139.500.383,75	1.272.143.012,62
davon		
Lohnsteuer	365.196.806,45	388.949.223,15
Einkommensteuer	142.444.606,60	144.746.851,54
Körperschaftsteuer	38.022.240,79	51.951.109,43
Umsatzsteuer	541.661.005,27	626.813.859,60
Solidaritätszuschlag	23.551.345,44	26.040.791,38
Kirchensteuer	16.537.143,51	17.392.518,68
nicht veranlagte Steuern vom Ertrag	9.496.214,50	13.266.386,75
Abgeltungssteuer auf Zins- und Veräußerungserträge	1.821.692,15	1.752.045,24
Bauabzugsteuer	769.329,04	1.220.675,58
Investitionszulage	0,00	4.834,12
Eigenheimzulage	0,00	3.924,73
Arbeitnehmersparzulage	0,00	792,42
Verbindlichkeiten gegenüber Bundesländern aus der unmittelbaren Steuerberechtigung nach § 1 ZerlG	156.471,00	23.419,00
Gesamt	1.415.982.350,32	1.643.354.950,67

Bei den Verbindlichkeiten aus Steuern handelt es sich um zum Stichtag begründete Steuererstattungsansprüche aus Steuerbescheiden und Steueranmeldungen. Konform zu den Regelungen der SsD erfolgt hier ein Ausweis in Höhe der Bruttoverbindlichkeiten (vgl. Pkt. 5.8.3 der SsD). Das bedeutet, dass Anteile von Bund und Kommunen an den Steuererstattungsansprüchen hier nicht gekürzt werden, sondern in entsprechender Höhe korrespondierend als Steuerforderungen (siehe Tz. 2.3.2) auszuweisen sind. Verbindlichkeiten aus der Steuerverteilung und Finanzausgleichsbeziehungen beinhalten die Anteile von Bund und Kommunen auf Grund deren Ertragshoheit am Steueraufkommen der unter Tz. 2.3.2 als Bruttobeträge ausgewiesenen Forderungen aus Steuern. Die gegenüber Bundesländern aus der unmittelbaren Steuerberechtigung nach § 1 ZerlG bestehenden Steuerverbindlichkeiten sind zum Erfüllungsbetrag angesetzt.

3.4.2 Verbindlichkeiten aus Fördermittelbescheiden

Verbindlichkeiten aus Fördermittelbescheiden	01.01.2022 in EUR	31.12.2022 in EUR
Beschäftigungspolitik	56.444.435,26	59.857.763,13
Bildung	474.798.783,70	472.825.463,56
Entwicklung des Ländlichen Raumes	76.750.373,07	62.329.741,16
Entwicklung städtischer Räume	365.956.426,12	359.648.687,81
Forschung und Technologie	171.280.676,92	212.805.705,49
Gesundheits- und Sozialwesen	291.277.682,85	250.297.815,39
Klima- und Ressourcenschutz	126.831.799,75	105.849.870,74
Kultur und Gesellschaft	34.567.786,48	30.792.386,59
Verkehr	170.395.068,53	133.130.534,17
Wirtschaftsförderung	891.121.598,99	954.441.152,64
Brücken in die Zukunft	127.554.212,49	83.919.301,46
Nicht-Förderung	492.850.460,29	510.890.604,67
Gesamt	3.279.829.304,45	3.236.789.026,81

Die Verbindlichkeiten aus Fördermittelbescheiden sind die offenen, per Bescheid rechtsverbindlich bewilligten Fördermittel-Auszahlungsverpflichtungen. Es ist der Betrag der Fördermittelbewilligungen angesetzt, welcher aus Landesmitteln finanziert wird.

3.4.3 Verbindlichkeiten gegenüber Beteiligungen

Verbindlichkeiten gegenüber Beteiligungen	01.01.2022 in EUR	31.12.2022 in EUR
Unmittelbare Beteiligungen	1.268.183.712,14	1.228.934.131,34
Staatsbetriebe	29.789.066,50	30.466.499,88
Gesamt	1.297.972.778,64	1.259.400.631,22

Unter der Position Verbindlichkeiten gegenüber Beteiligungen werden die Verbindlichkeiten gegenüber den Einrichtungen, bei denen der Freistaat Sachsen die Stellung eines Eigentümers bzw. Mit-eigentümers besitzt, wertmäßig dargestellt.

3.4.4 Verbindlichkeiten aus durchlaufenden Geldern

Verbindlichkeiten aus durchlaufenden Geldern	01.01.2022 in EUR	31.12.2022 in EUR
Gerichtshinterlegungen	173.627.289,95	175.199.248,27
Anteile von Bund und Gemeinden an Gemeinschaftsteuern	158.429.555,43	221.095.249,91
Sonstige durchlaufende Gelder	38.736.265,78	33.773.508,50
Gesamt	370.793.111,16	430.068.006,68

Die Verbindlichkeiten aus durchlaufenden Geldern sind die in der Hauptkasse des Freistaates Sachsen vorübergehend in Verwahrung gebuchten durchlaufenden Beträge.

3.5 Rückstellungen

Rückstellungen	01.01.2022 in EUR	31.12.2022 in EUR
Abflüsse auf Bürgschaften, Garantien und sonstige Gewährleistungen	48.000.000,00	47.600.000,00
Aufbauhilfefonds 2013	106.653.440,41	99.320.031,97
Aufbauhilfefonds 2021	273.723.646,76	270.571.882,03
Gesamt	428.377.087,17	417.491.914,00

Bürgschaften, Garantien und sonstige Gewährleistungen sind Haftungsverhältnisse, d. h. Einstandspflichten, welche zur Absicherung Dritter eingegangen werden. Als so genannte Eventualverbindlichkeiten werden sie nicht als Teil der Schulden, sondern als ergänzende Angabe unter der Vermögensrechnung ausgewiesen. Sie sind unter der nachfolgenden Tz. 4 in der Höhe erfasst, in der sie eingegangen wurden.

Für eine größere Zahl von Bürgschaften, Garantien oder Gewährleistungen ist eine Pauschalrückstellung zu bilden, wenn objektiv die Gefahr der Inanspruchnahme aus dem Gesamtbestand droht und aufgrund der Erfahrungen der Vergangenheit mit einer gewissen Wahrscheinlichkeit mit der Inanspruchnahme gerechnet werden muss. Der Bestand an Bürgschaften, Garantien und sonstigen Gewährleistungen am Ende des Jahres 2022 wurde mit der durchschnittlichen Ausfallquote der vergangenen zehn Jahre multipliziert und auf vier Jahre hochgerechnet.

Der Bund hat zur Finanzierung der Hilfsmaßnahmen für Hochwasserschäden der Jahre 2013 und 2021 zwei Sondervermögen eingerichtet. Für den gesetzlichen Finanzierungsanteil des Freistaates sind Rückstellungen zu bilden. Diese Rückstellungen bemessen sich an der gesetzlichen Mitfinanzierung des Länderanteils durch den Freistaates Sachsen gemäß Gesetz über den Finanzausgleich zwischen Bund und Ländern. Als mehrjährige Zahlungsverpflichtung werden deren Barwerte als Rückstellungen angesetzt.

4 Ergänzende Angaben zur Vermögensrechnung – Eventualverbindlichkeiten

Bürgschaften, Garantien und sonstige Gewährleistungen sind Haftungsverhältnisse, d. h. Einstandspflichten, welche zur Absicherung Dritter eingegangen werden. Als so genannte Eventualverbindlichkeiten werden sie nicht als Teil der Schulden, sondern als ergänzende Angabe nachrichtlich ausgewiesen⁴. Sie sind in der Höhe erfasst, in der sie eingegangen wurden.

Bürgschaften, Garantien und sonstige Gewährleistungen	01.01.2022 in EUR	31.12.2022 in EUR
für Unternehmen mit Landesbeteiligung und juristische Personen des öffentlichen Rechts, für die der Freistaat Sachsen Gewährträger ist	504.304.300,00	215.082.200,00
Wohnungsbau, Wirtschaftsförderung, Land- und Forstwirtschaft, Sozialer Bereich	147.302.100,00	134.956.900,00
Freistellungen im Rahmen der atomrechtlichen Deckungsvorsorge	97.773.100,00	162.773.100,00
Gesamt	749.379.500,00	512.812.200,00

⁴ Als Teil der Schulden werden unter Nr. 3.5 – Rückstellungen lediglich jene Bürgschaften, Garantien und sonstigen Gewährleistungen erfasst, deren Inanspruchnahme in den nächsten ein bis vier Jahren droht.

Anlagen zur Vermögensrechnung

Gliederung der Vermögensrechnung gemäß Standards staatlicher Doppik

AKTIVA			PASSIVA	
	31.12.2021 in Euro	31.12.2022 in Euro	31.12.2021 in Euro	31.12.2022 in Euro
A. Anlagevermögen	32.610.970.438	35.088.010.464		
I. Immaterielle Vermögensgegenstände	0	0	A. Eigenkapital	-12.472.103.746
1. Investitionszuweisungen, Zuschüsse	0	0	I. Nettosition (Kapitalkonto)	-12.472.103.746
2. Konzessionen, gewerbl. Schutzrechte	0	0	II. Kapitalrücklage	0
3. Geschäfts- oder Firmenwert	0	0	III. Gewinnrücklagen	0
4. Anzahlungen imm. Vermögensgegenstände	0	0	IV. Gewinnvortrag/Verlustvortrag	0
			V. Jahresüberschuss/-fehlbetrag	0
II. Sachanlagen	11.953.929.412	12.272.075.518	B. Sonderposten für Investitionen	0
1. Grundstücke und Bauten	6.522.517.403	6.862.371.048	C. Rückstellungen	34.413.705.140
2. Infrastrukturvermögen, Kunstgegenstände	3.282.154.137	3.145.077.843	I. Rückstellungen für Pensionen	33.985.328.053
3. Anlagen, Maschinen, andere BGA	377.329.268	408.788.910	II. Steuerrückstellungen	0
4. Anzahlung Sachanlagen, Anlagen im Bau	1.771.928.605	1.855.837.717	III. Sonstige Rückstellungen	428.377.087
III. Finanzanlagen	20.657.041.026	22.815.934.946	D. Verbindlichkeiten	18.200.303.223
1. Anteile an verbundenen Unternehmen	7.397.008.486	7.867.838.422	I. Anleihen und Obligationen	4.750.000.000
2. Ausleihungen an verbundene Unternehmen	113.288.534	78.532.337	II. Verbindlichkeiten gegenüber Kreditinstituten	0
3. Beteiligungen	81.849.779	80.491.753	III. Verbindlichkeiten aus Steuern	276.325.496
4. Ausleihungen beteiligte Unternehmen	0	0	IV. Verbindlichkeiten aus Zuweisungen und Zuschüssen	3.279.829.304
5. Wertpapiere des Anlagevermögens	148.731.875	152.150.923	V. Erhaltene Anzahlungen auf Bestellungen	0
6. Sondervermögen ohne Betriebsleitung	9.922.668.222	9.766.273.783	VI. Verbindlichkeiten aus Lieferungen und Leistungen	0
7. Sonstige Ausleihungen	160.255.937	146.046.021	VII. Verbindlichkeiten gegenüber verbundenen Unternehmen	7.174.052.517
8. kamerale Rücklagen	2.833.238.193	4.724.601.706	VIII. Verbindlichkeiten gegenüber Beteiligungen	0
B. Umlaufvermögen	7.530.934.179	8.752.268.142	IX. Verbindlichkeiten aus der Steuerverteilung	1.139.656.855
I. Vorräte	0	0	X. Sonstige Verbindlichkeiten	1.580.439.052
II. Forderungen und sonstige Vermögensgegenstände	7.467.383.432	8.374.453.328	E. Passive Rechnungsabgrenzung	0
1. Forderungen aus Steuern	2.075.028.015	2.315.057.818		
2. Forderungen aus Zuweisungen und Zuschüssen	260.306.799	250.436.515		
3. Forderungen aus Lieferungen und Leistungen	785.788.931	767.036.225		
4. Forderungen gegenüber verbundenen Unternehmen	98.950.152	96.395.306		
5. Forderungen gegenüber Beteiligungen	4.089.224.458	4.734.968.436		
6. Forderungen Steuerverteilungen	158.085.078	210.559.027		
7. Sonstige Vermögensgegenstände	0	0		
III. Wertpapiere des Umlaufvermögens	0	0		
IV. Kassenbestand, Bankguthaben	63.550.747	377.814.814		
C. Aktive Rechnungsabgrenzung	0	0		
Bilanzsumme	40.141.904.617	43.840.278.606	Bilanzsumme	40.141.904.617
				43.840.278.606